# スノースロワー

## 11-22HST 11-26HST

部 品 表

製造番号

694□□	
695	
704	
705	

ヤナセ

#### 部品表の利用方法について

#### 構成

この部品表は本体、エンジンの二部で構成されています。

#### 摘要

摘要欄には一般規格、名称などを記載しています。

#### 発注単位

発注単位欄に記載されている数字は、ご注文いただく際の単位数量を示しております。 ここに示された数量を一単位として袋又は箱に入っておりますので、単位数量の倍数 にてご注文下さるようお願い致します。

#### 標準工数

標準工数欄に記載されている数字は、部品交換時の標準的な工数(時間)です。@は1 部品もしくは1セットでの標準工数です。

#### エンジン

図解で枠に囲まれている場合はアッセンブリー部品です。また、個々の部品が必要であれば見出し番号の付されている物に限り供給可能です。

#### PARTS LIST FOR THE YANASE SNOW-THROWER

#### TIPS FOR USING THIS PARTS LIST

#### 1. STRUCTURE

This Parts List has two sections: Body Parts and Engine Parts.

#### 2. NOTES

General standards, name, etc. are described in this column.

#### 3. ORDER-UNIT

The number listed here indicates the number of individual parts prepackaged together. Because of the prepackaging, parts must be ordered in multiples of this number. For example, if the number indicated is 5, but you want to order 7 units, then you are requested to order 2 sets of 5 parts or 10 parts.

#### 4. STANDARD PROCESSING TIME

This number indicates the amount of time required for parts to be replaced.

#### 5. ENGINE

If the figure is surrounded by a frame, assembly is required. Only parts given an index number can be individually ordered. Other parts may be ordered only as parts of sets and kits. Therefore, parts marked with:

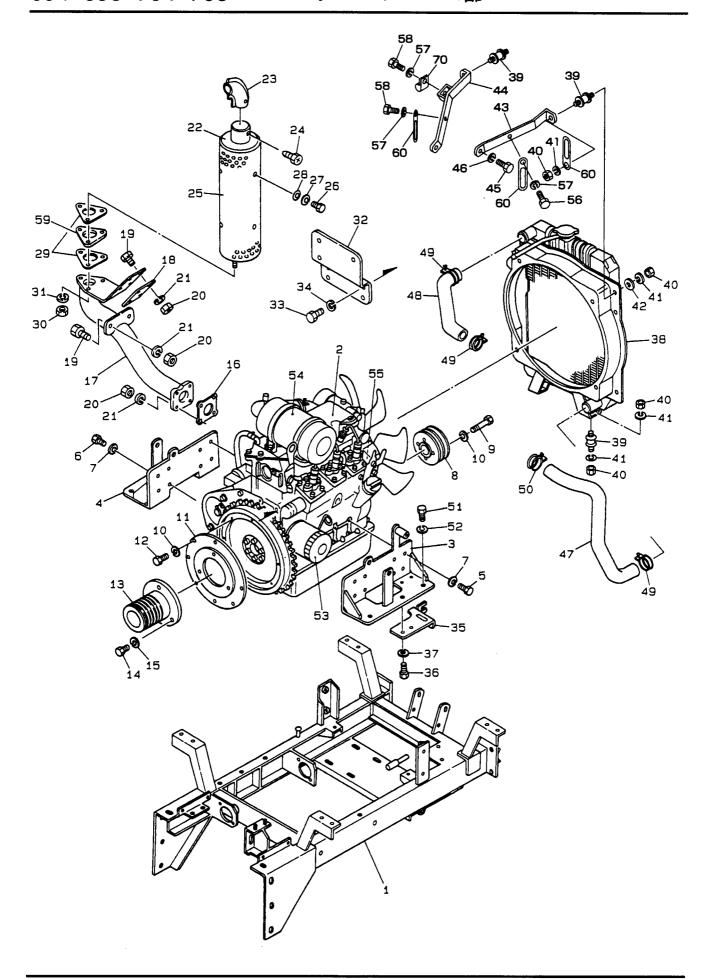
## 11-22HST,11-26HST

1998

**Parts List** 

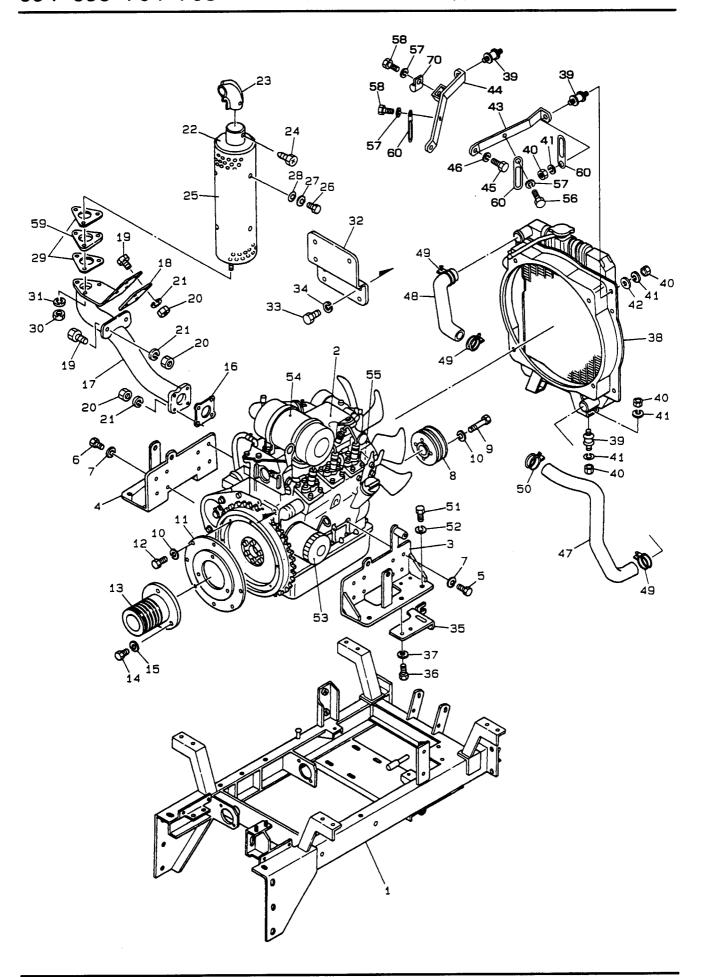
## 本 体 Body Parts

エンジン・フレーム部	····2~5
燃料タンク部 ····································	····6~7
コントロール部(1)	···8~13
コントロール部(2) ·······Levers & Links(2)	·14~17
オーガミッション部 ····································	·18~19
オーガ・ブロワ部 ····································	·20~25
シュート部 ····································	·26~29
走行変速部 ····································	·30~33
油圧部 ····································	·34~37
カバー・走行フレーム部	·38~41
電装部 ····································	·42~47
ステッカ部 ····································	·48~49
電気配線図 ····································	50
vviing Diagraffi	



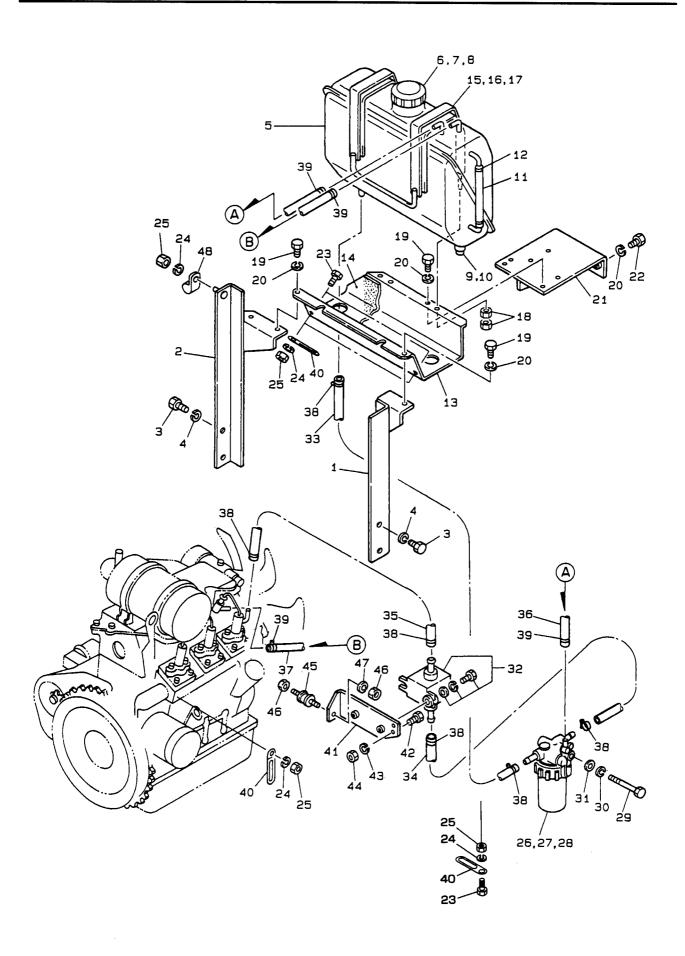
### エンジン・フレーム部 694 695 704 705

見出No.	部品番号	部 品 名 称	摘 要	個数	発注単位	標準工数
1 2 2 3 4	S069-2101 S070-2310 S069-2310 S069-2410 S069-2620	メインフレーム エンジン (3LB1 PA-05) エンジン (3LB1 PA-06) エンジンブラケット (左) エンジンブラケット (右)	22PS 26PS	1 1 1 1		4.0
5 6 7 8 9	S902-4053 S902-4054 S926-1208 S069-2450 S902-4037	小形六角ボルト 小形六角ボルト バネ座金 クランクプーリ(3Vー2×112) 小形六角ボルト	M10×25(8T) M10×30(8T) M10 M8×40(8T)	15 1 16 1 4	5 5 5	0.7
10 11 12 13 14	S926—1206 S069—2490 S902—4034 S050—2440 S902—4072	バネ座金 エンジンプーリフランジ 小形六角ボルト エンジンプーリ 小形六角ボルト	M8 M8×25(8T) M12×25(8T)	12 1 8 1 3	5 5 5	0.7
15 16 17 18 19	S926—1209 S069—2780 S069—2431 S069—2910 S902—2033	バネ座金 ガスケット(EXHパイプ) EX マニホールドアダプタ マニホールドアダプタ取付板 小形六角ボルト	M12 イスズ品番897111-4490 M8×20	3 1 1 1 6	5 5	0.8
20 21 22 23 24	S916—5205 S926—1206 S069—2770 S069—2770—3 S914—6220	小形六角ナット バネ座金 マフラ マフラパイプエンド 十字穴付六角タッピンネジ(3種)	M8 M8 イスズ品番897107-7140 M4×10	10 10 1 1 2	5 5 5	0.5
25 26 27 28 29	S069-2770-2 S901-2015 S926-1204 S929-4204 S069-2310-14	マフラカバー 六角ボルト バネ座金 平座金(大径) ガスケット(EXHマフラ)	イスズ品番894402-1650 M6×12 M6 M6 M6 イスズ品番914145-0760	1 6 6 6 2	5 5 5	0.3
30 31 32 33 34	S916-5256 S926-1208 S069-2471 S902-4032 S926-1206	小形六角ナット バネ座金 支柱 小形六角ボルト バネ座金	M10(P1.25) M10 M8×16(8T) M8	3 3 1 4 4	5 5 5 5	
35 36 37 38 39	S069-2460 S902-4033 S926-1206 S069-2710 S050-2290	オーガクラッチワイヤステー 小形六角ボルト バネ座金 ラジエータ 防振ゴム	M8×20(8T) M8 イスズ品番897110-8541	1 2 2 1 4	5 5	2.0
40 41 42 43 44	S916-2204 S926-1204 S929-4204 S069-2650 S069-2661	六角ナット バネ座金 平座金(大径) ラジエータ取付ステー(左) ラジエータ取付ステー(右)	M6 M6 M6	8 8 2 1 1	5 5 5	0.2 0.2
45 46 47 48 49	S902-2032 S926-1206 S069-2730 S069-2720 S069-2750	小形六角ボルト バネ座金 ラジエータホース(下) ラジエータホース(上) ホースバンド(ラジエータホース)	M8×16 M8 イスズ品番897110-8521 イスズ品番897110-7190 イスズ品番909915-0421	1 1 1 1 3	5 5	0.3 0.2



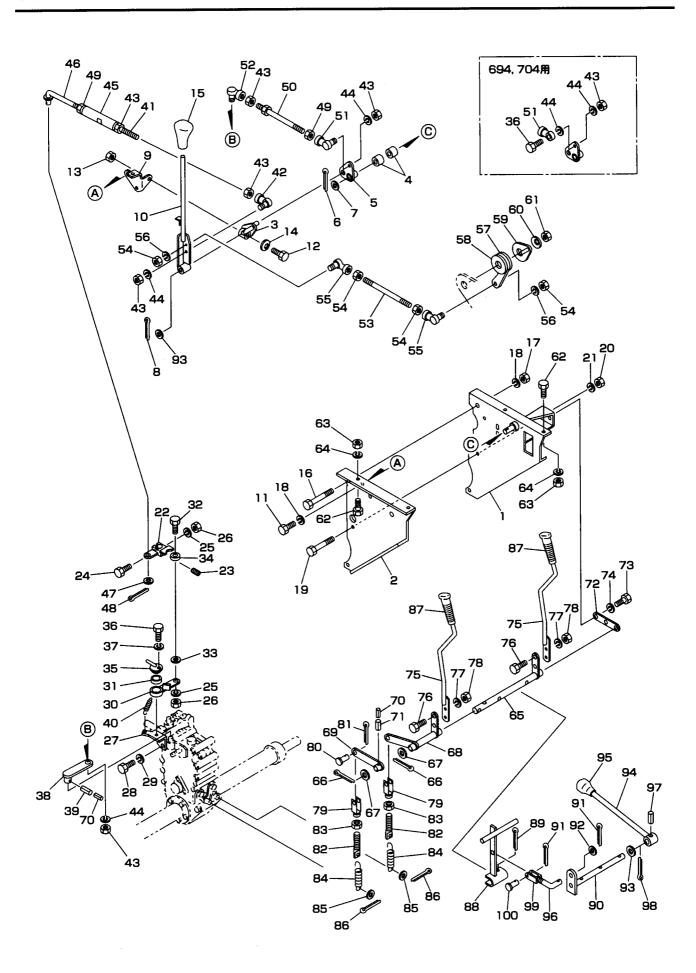
### エンジン・フレーム部 694 695 704 705

<b></b>	Any D vot. CT	如口丸红	摘要	個数	数纬景符	標準工数
見出No. 50 51 52 53 54	S069-2740 S902-4074 S926-1209	部 品 名 称 ホースパンド (ラジエータホース) 小形六角ボルト バネ座金 オイルフィルタ エアークリーナエレメント	イスズ品番909915-2811 M12×35(8T) M12 イスズ品番894456-7411 イスズ品番897042-3170	1 6 6 1	先任单位 5 5	0.4 0.1
55 56 57 58 59	S069-2310-17 S910-2015 S926-1204 S901-2016 S069-2920	ファンベルト 六角ボルト バネ座金 六角ボルト マフラスペーサ	イスズ品番897176-0670 M6×12 M6 M6×16	1 1 3 2 1	5 5 5	0.8
60 61	\$870—2111 \$870—2525	配線押え(6用) コーティングクリップ		3 1		



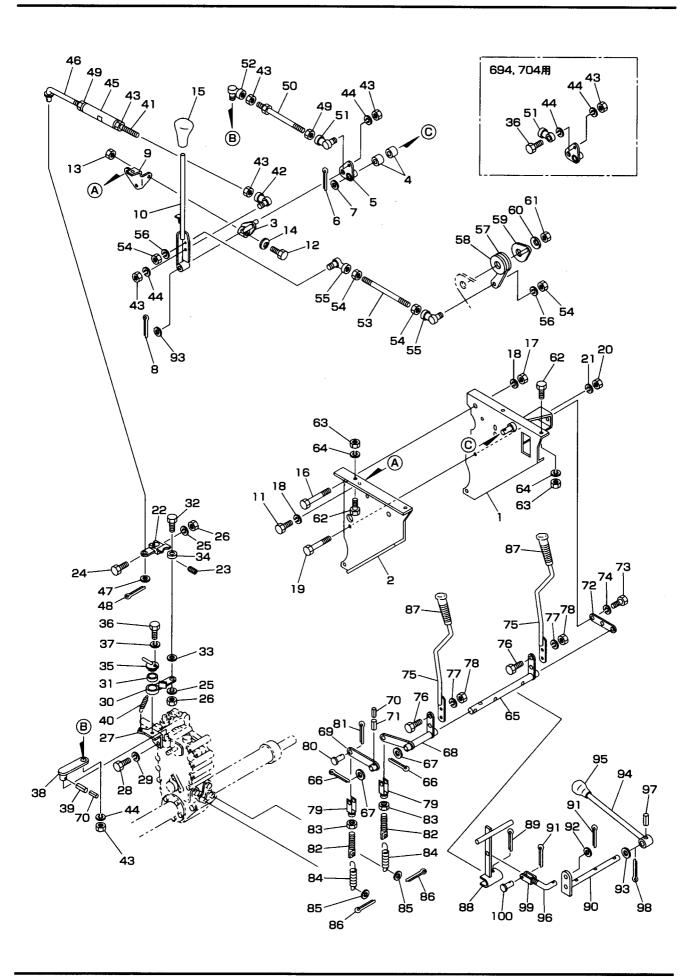
### 燃料タンク部 694 695 704 705

見出No.	部品番号	部 品 名 称	摘 要	個数	発注単位	標準工数
1 2 3 4 5	S069-2821 S069-2811 S902-4052 S926-1208 S069-2840	燃料タンク支柱(左) 燃料タンク支柱(右) 小形六角ボルト バネ座金 燃料タンク組立品	M10×20(8T) M10 No.6~12含む	1 1 4 4 1	5 5	0.3 0.4
6 7 8 9 10	S050-2841-1 S050-2841-2 S050-2841-3 S050-2841-4 S050-2841-5	燃料タンクキャップ タンクキャップゴムパッキン タンクストレーナ ドレンプラグ 銅パッキン		1 1 1 1		
11 12 13 14 15	S069-2840-6 S050-2841-7 S069-2220 S050-2241 S050-2232	ゲージ用ホース ゲージ用ホースバンド 燃料タンクブラケット 燃料タンクシート 燃料タンクバンド		1 2 1 1		0.3
16 17 18 19 20	S050-2350 S050-2360 S916-5205 S902-2033 S926-1206	タンクバンド当板 ゴムパッキン(タンクバンド) 小形六角ナット 小形六角ボルト バネ座金	M8 M8×20 M8	2 2 4 4 6	5 5 5	
21 22 23 24 25	S069-2260 S902-4033 S901-2015 S926-1204 S916-2204	燃料タンクブラケット支え 小形六角ボルト 六角ボルト バネ座金 六角ナット	M8×20(8T) M6×12 M6 M6	1 2 6 8 10	5 5 5 5	0.3
26 27 28 29 30	S069-2670 S069-2670-1 S069-2670-2 S902-2042 S926-1206	燃料フィルタ エレメント(燃料フィルタ) Oリング(燃料フィルタ) 小形六角ボルト バネ座金	イスズ品番897104-1890 イスズ品番897071-3480 イスズ品番894155-1830 M8×65 M8	1 1 1 1	5 5	0.5
31 32 33 34 35	S929-2205 S069-2310-5 S069-2281-1 S069-2281-2 S069-2281-3	平座金 燃料ポンプ 燃料ホース (タンク→フィルタ) 燃料ホース (フィルタ→電磁ポンプ) 燃料ホース (電磁ポンプ→エンジン)	M8 イスズ品番894241-1791	1 1 1 1	5	0.3
36 37 38 39 40	S069-2281-4 S069-2281-5 S836-2012 S836-1008 S870-2111	燃料ホース (フィルタ→タンク) 燃料ホース (エンジンリターン→タンク) ホースバンド ホースバンド 配線押え (6用)	8—16 8	1 1 6 4 7		
41 42 43 44 45	S069-2390 S901-4016 S926-1204 S916-2204 S069-8350	燃料ポンプブラケット 六角ボルト バネ座金 六角ナット 防振ゴム	M6×16(8T) M6 M6	1 2 2 2 1	5 5 5	
46 47 48	S916—5205 S926—1206 S870—2525	小形六角ナット バネ座金 コーティングクリップ (旧069-8651-4)	M8 M8	2 1 1	5 5	



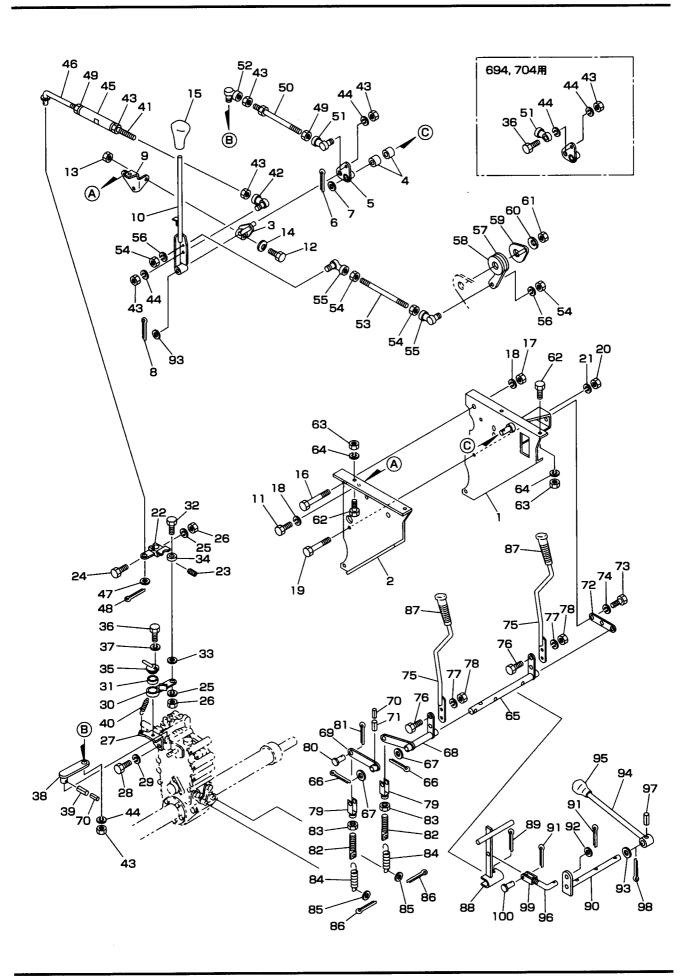
### コントロール部(1) 694 695 704 705

見出No.	部品番号	部 品 名 称	摘要	個数	発注単位	標準工数
1 2 3 4 5	S069-3011 S069-3023 S072-3310 S828-1260 S072-3320	操作盤マウント(右) 操作盤マウント(左) レバーポスト(変速) ブッシュ(バックメタル) レバーポスト(副変速)	12×14×12	1 1 2 1		2.0 2.0 0.5
6 7 8 9 10	S930-0228 S929-2207 S930-0228 S069-3300 S069-3291	割ピン 平座金 割ピン レバーポストブラケット 変速レバー	3.2×20 M12 3×20	1 1 1 1	10 5	
11 12 13 14 15	\$902-2051 \$902-4077 \$916-5207 \$927-4109 \$082-3290	小形六角ボルト 小形六角ボルト 小形六角ナット 皿バネ 握り(変速レバー)	M10×16 M12×50(8T) M12 H-12(重荷重用) 12-57 Hアカ	2 1 1 1		
16 17 18 19 20	S053-3840 S916-5206 S926-1208 S902-4050 S916-5205	小形六角ボルト 小形六角ナット バネ座金 小形六角ボルト 小形六角ナット	M10×135 M10 M10 M8×130(8T) M8	2 2 4 1	5 5 5 5 5	
21 22 23 24 25	\$926-1206 \$061-3330 \$910-3120 \$901-4019 \$926-1204	バネ座金 主変速アーム(ミッション) 六角穴付止ネジ(トガリ先) 六角ボルト バネ座金	M8 M8×16 M6×30(8T) M6	1 1 1 1 2	5 5 5 5	0.8
26 27 28 29 30	\$916-2204 \$061-3461 \$902-4572 \$926-1209 \$061-3340	六角ナット 中立調整ブラケット 小形六角ボルト バネ座金 中立調整アーム	M6 M12(P1.5)×25(8T) M12	2 1 2 2 1	5 5 5	1.0 0.6
31 32 33 34 35	\$828-1297 \$901-4017 \$929-2204 \$938-1367 \$061-3350	ブッシュ (バックメタル) 六角ボルト 平座金 ボールベアリング 中立調整軸	30×34×12 M6×20(8T) M6 626ZZ	1 1 1 1 1	5 5	
36 36 37 38 39	S902-4035 S902-4035 S926-1206 S061-3361 S931-1132	小形六角ボルト 小形六角ボルト バネ座金 副変速アーム(ミッション) スプリングピン	M8×30(8T) 694,704用 M8×30(8T) 695,705用 M8 5×25		5 5 5	0.5
40 41 42 43 44	S705-3225 S061-3381 S835-2555 S916-5205 S926-1206	スプリング(中立調整) 変速ロッド ロッドエンド(L型) 小形六角ナット バネ座金	M8×1.25 M8 M8 694,704用	1 1 1 6 4	5 5	
44 45 46 47 48	S926—1206 S040—1660 S072—3390 S929—2205 S930—0219	バネ座金 ターンパックル ロッド(主変速) 平座金 割ピン	M8 695,705用 M8 2.5×20	3 1 1 1 1	5	



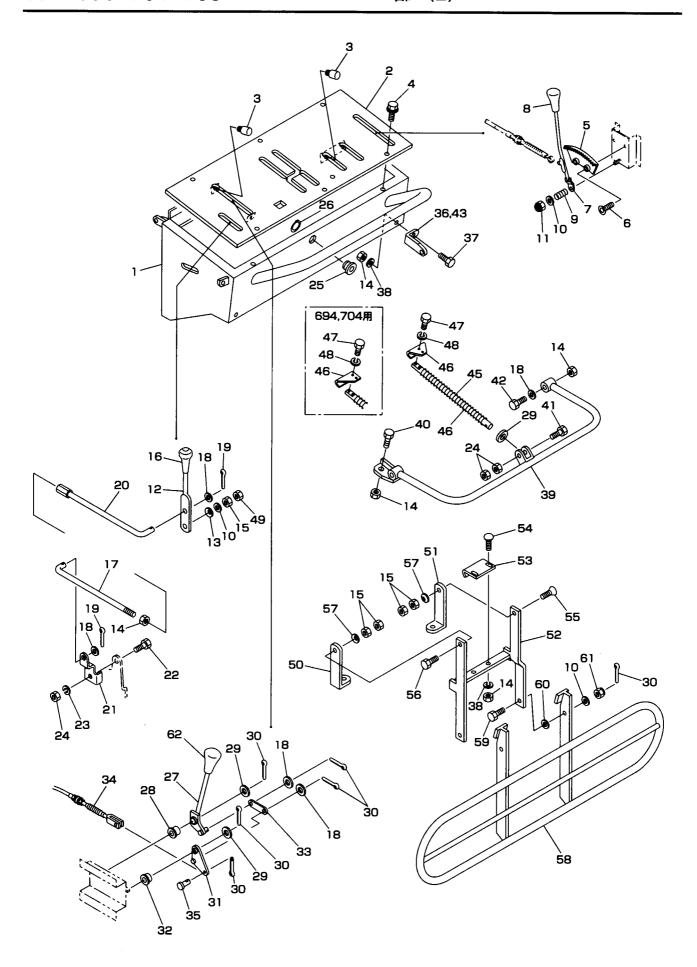
### コントロール部(1) 694 695 704 705

見出No.	部品番号	部 品 名 称	摘 要	個数	発注単位	標準工数
49 50 51 51 52	S916—5205L S061—3411 S835—1455L S835—2555L S835—2555	小形六角ナット(左ネジ) 副変速ロッド ロッドエンド(アイ形メネジ)(左ネジ) ロッドエンド(L形)(左ネジ) ロッドエンド(L形)	M8L 8-M8L×1.25 694,704用 M8L×1.25 695,705用 M8×1.25		5	
53 54 55 56 57	S061-3431 S916-2204 S835-2554 S926-1204 S061-3442	レバー調整ロッド 六角ナット ロッドエンド (L形) バネ座金 レバー調整アーム	M6 M6×1 M6	1 4 2 2 1	5 5	
58 59 60 61 62	S061-3441B S061-3650 S005-4540 S806-3205 S902-4053	摩擦板 フリクションプレート サラバネ座金 ナイロンナット 小形六角ボルト	M12 M10×25(8T)	2 1 2 1 4	5 5 5	
63 64 65 66 67	S916-5206 S926-1208 S061-3230 S930-0241 S929-2209	小形六角ナット バネ座金 サイドクラッチ軸 割ピン 平座金	M10 M10 4×32 M16	4 4 1 2 2	5 5 10 5	0.7
68 69 70 71 72	S061-3240 S061-3250 S931-1117 S931-1132 S061-3040	サイドクラッチアーム (右) サイドクラッチアーム (左) スプリングピン スプリングピン サイドクラッチステー	3×25 5×25	1 1 2 1 1	5 5	0.7 0.7
73 74 75 76 77	S901-4017 S926-1204 S072-3220 S902-4033 S926-1206	六角ボルト バネ座金 サイドクラッチレバー 小形六角ボルト バネ座金	M6×20(8T) M6 M8×20(8T) M8	2 2 2 4 4	5 5 5 5	
78 79 80 81 82	S916-5205 S061-3280 S824-1209 S930-0208 S061-3271	小形六角ナット クレビス 頭付ピン 割ピン ロッド(サイドクラッチ)	M8 6×20 2×16	4 2 2 2 2	5 5 10	0.3
83 84 85 86 87	\$916-6205 \$072-9150 \$929-4204 \$930-0208 \$072-3790	小形六角ナット(3種) スプリング(サイドクラッチ) 平座金(大径) 割ピン 握り(サイドクラッチ)	M8 M6 2×16 12-34 クロ	2 2 2 2 2	5 5 10	
88 89 90 91 92	S061-3880 S930-0243 S069-3860 S930-0208 S929-2204	駐車ブレーキアーム 割ピン 駐車ブレーキレバー支点軸 割ピン 平座金	4×40 2×16 M6	1 1 1 2 1	10 10 5	0.4
93 94 95 96 97	S929-2207 S061-3071 S082-3530 S061-3870 S931-1124	平座金 駐車ブレーキレバー 握り (P) 駐車ブレーキ連結ロッド スプリングピン	M12 12-45 Pクロ 4×25	3 1 1 1 1	5 5	0.3



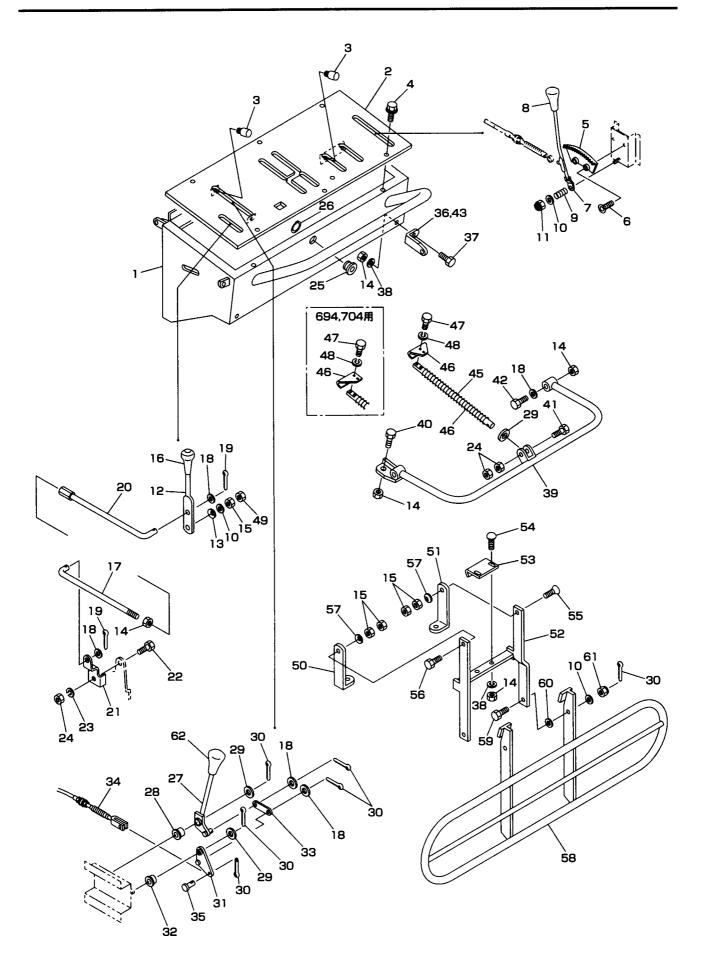
### コントロール部 (1) 694 695 704 705

見出No.	部品番号	部	品	名	称	摘	要	個数	発注単位	標準工数
98 99 100	S930—0239 S255—2230 S824—1209	割ピン クレビス 頭付ピン				×25 ×20		1 1 1	10 5	
				<u> </u>						
						· · · · · ·	<u> </u>			



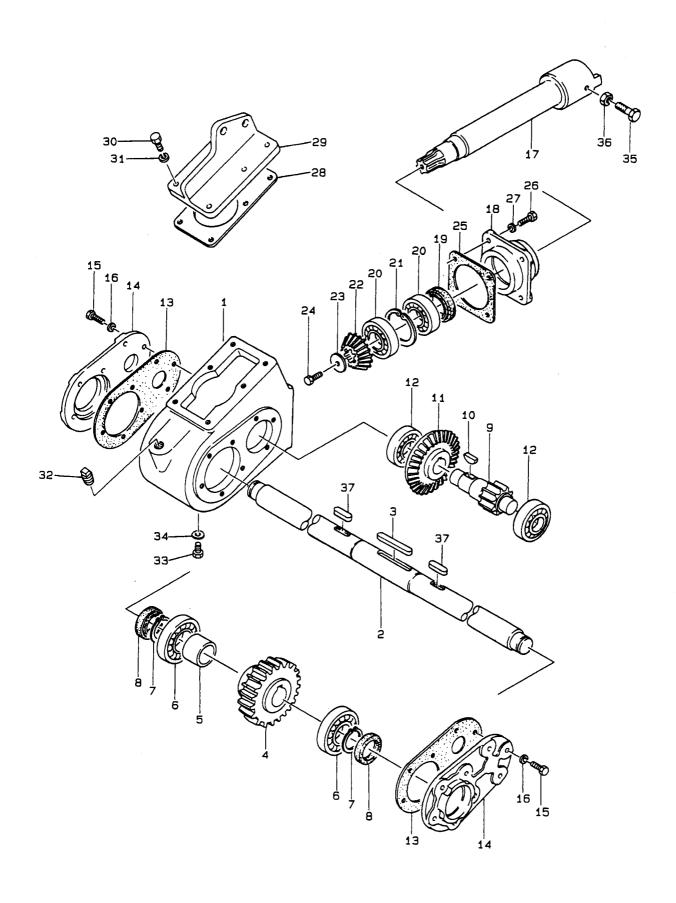
### コントロール部 (2) 694 695 704 705

見出No.	部品番号	部 品 名 称	摘要	個数	発注単位	標準工数
1 2 3 4	S069-4112 S069-4122 S065-4130 S913-3608	操作盤 操作盤パネル クッションゴム フランジ付六角ボルト(黒)	M6×16(7T)	1 1 4 6	5	2.5 0.3
5	S050-4131	セクタ	W0×10(71)	1	3	0.2
6 7 8 9 10	\$803-0227 \$065-4140 \$081-3930 \$706-1210 \$929-2206	六角穴付サラボルト シュート上下レバー 握り(シュート) スプリング 平座金	M8×20 12-40 矢クロ M10	2 1 1 1 4	5 5	0.3
11 12 13 14 15	\$806-7204 \$069-4710 \$927-3108 \$916-5205 \$916-5206	小形六角Uナット スロットルレバー 皿バネ 小形六角ナット 小形六角ナット	M10 L-10 M8 M10	1 1 1 8 5	5 5 5	0.4
16 17 18 19 20	S069-3780 S069-4740 S929-2205 S930-0217 S069-4750	握り (スロットル) スロットルレバーロッド 平座金 割ピン スロットルロッド (エンジン側)	8-35 クロ M8 2.5×16	1 1 6 2 1	5 10	0.4
21 22 23 24 25	S069-9000 S901-4016 S926-1204 S916-2204 S050-5540	コントロールレバー金具 六角ボルト バネ座金 六角ナット ブッシュ	M6×16(8T) M6 M6	1 1 1 3 1	5 5 5	0.2
26 27 28 29 30	\$936-1017 \$072-3480 \$828-2192 \$929-2207 \$930-0228	軸用C形止メ輪 オーガクラッチレバー フランジブッシュ 平座金 割ピン	S-17 12×14(20×1)×21 M12 3×20	1 1 1 3 7	5 5 10	0.4
31 32 33 34 35	S072-3490 S828-2112 S053-3340 S065-4640 S824-1295	リンクアーム (オーガ) フランジブッシュ リンクプレート オーガクラッチワイヤ 頭付ピン	12×14(20×1)×16 8×18	1 1 1 1	5	0.4 0.2 0.5
36 37 38 39 39	S069—9890R S902—4033 S926—1206 S069—9581 S069—9582	ブラケット(右) 小形六角ボルト バネ座金 セーフティパネル セーフティパネル	M8×20(8T) M8 694,704用 695,705用	1 2 4 1 1	5 5	0.4 0.4
40 41 42 43 44	S902—2033 S901—4019 S902—4038 S069—9890L S069—9801	小形六角ボルト 六角ボルト 小形六角ボルト ブラケット (左) プッシュロッド	M8×20 M6×30(8T) M8×45(8T)	1 1 2 1 1	5 5 5	0.5
45 46 46 47 48	S706—1234 S069—9791 S069—9792 S901—4003 S926—1203	スプリング プッシュ板 プッシュ板 六角ボルト バネ座金	694,704用 695,705用 M5×12(8T) M5	1 1 1 2 2	5 5	0.2 0.2



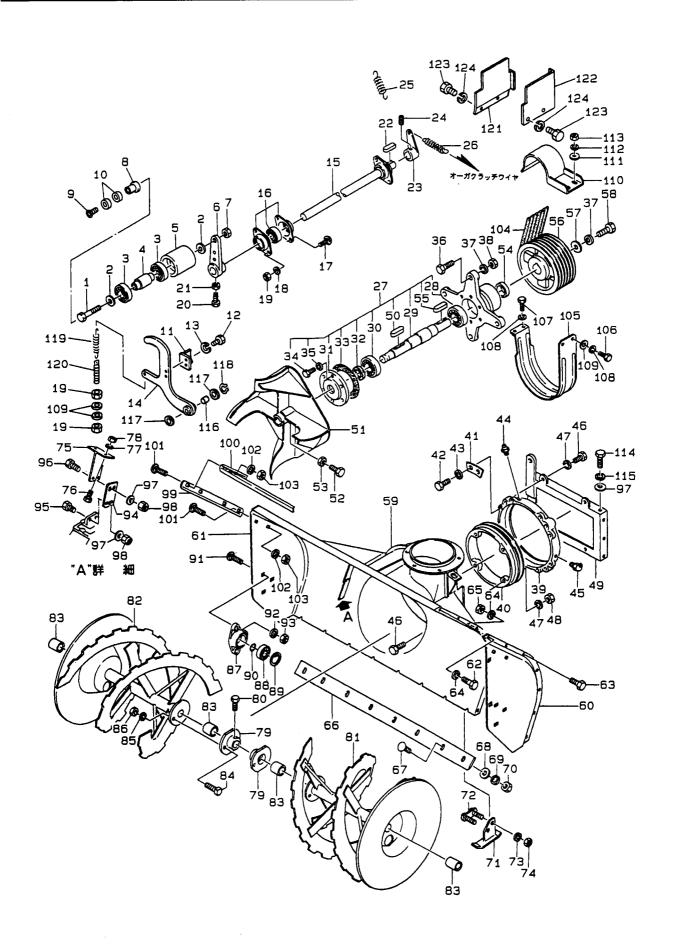
### コントロール部 (2) 694 695 704 705

見出No.	部品番号	部 品 名 称	摘 要	個数	発注単位	標準工数
49 50 51 52 52	S916-6206 S067-9911 S067-9901 S069-4830 S069-4831	小形六角ナット(3種) セーフティクラッチパネル受(左) セーフティクラッチパネル受(右) セーフティクラッチパネルアーム セーフティクラッチパネルアーム	M10 694,704用 695,705用	1 1 1 1 1	5	0.4 0.4
53 53 54 55 56	S069-3061 S069-3062 S906-1224 S803-0241 S902-2056	セーフティクラッチアーム セーフティクラッチアーム 角根丸頭ボルト 六角穴付サラボルト 小形六角ボルト	694,704用 695,705用 M8×25 M10×35 M10×40	1 1 2 1 1	5 5 5	0.4
57 58 59 60 61	\$927-4108 \$067-4820 \$065-4840 \$050-4831 \$806-8204	皿バネ セーフティクラッチパネル ボルト スラストワッシャ(セーフティクラッチ) 小形六角ナイロンナット	H-10 (重荷重用) M10	2 1 2 2 2	5 5	0.2
62	S082-3490	握り(オーガ)	12-50 矢アカ	1		
					"	



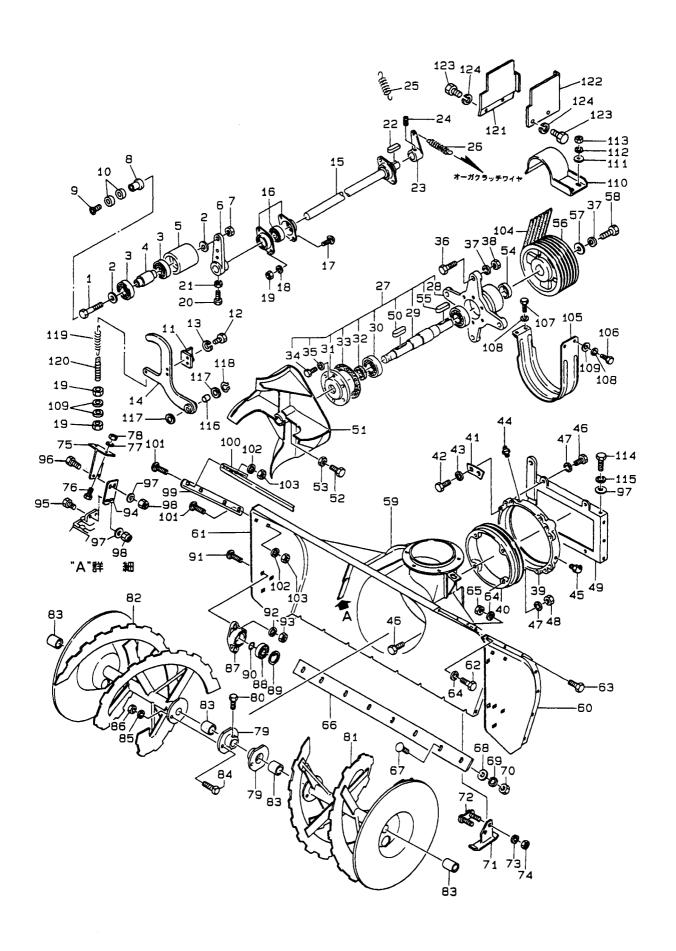
### オーガミッション部 694 695 704 705

見出No.	部品番号	部 品 名 称	摘 要	個数	発注単位	標準工数
1 2 3 4 5	S069-6540 S069-6590 S941-1319 S069-6660 S069-5370	ミッションケース オーガ軸 平行キー (両角) オーガ軸ギヤ スペーサ (30×28)	7×7×40 32Z	1 1 1 1		2.5
6 7 8 9 10	S938-1126 S936-1030 S811-2126 S069-6650 S942-1272	ボールベアリング 軸用C形止メ輪 オイルシール ピニオンギヤ 半月キー	6206 S-30 TC305011 11Z 7×22	2 2 2 1 1	5	
11 12 13 14 15	S702—2210 S938—1124 S016—6530 S016—6521 S902—2034	ベベルホイール ボールベアリング パッキン (ケース横蓋) ケース横蓋 小形六角ボルト	6204 M8×25	1 2 2 2 16	5	
16 17 18 19 20	S926—1206 S016—6560 S016—6550 S811—2122 S938—1125	バネ座金 オーガ駅動軸 ピニオンメタル蓋 オイルシール ボールベアリング	M8 TC28458 6205	16 1 1 1 2	5	
21 22 23 24 25	S936-2052 S702-2309 S016-9720 S902-2032 S016-9700	穴用C形止メ輪 ベベルピニオン 座金 小形六角ボルト パッキン(ピニオンメタル蓋)	R-52 M8×16	1 1 1 1	5 5	
26 27 28 29 30	S902-2034 S926-1206 S069-6610 S069-5610 S902-2034	小形六角ボルト バネ座金 パッキン(ケース上蓋) ケース上蓋 小形六角ボルト	M8×25 M8 M8×25	4 4 1 1 6	5 5 5	0.5
31 32 33 34 35	S926—1206 S952—1203 S902—2031 S812—1008 S902—4053	バネ座金 四角頭付プラグ 小形六角ボルト シールワッシャ 小形六角ボルト	M8 PT3/8 M8×12 WF8 M10×25(8T)	6 1 1 1	5 5 5	
36 37	S916—5206 S941—1114	小形六角ナット 平行キー(両丸)	M10 7×7×22	1 2	5	
	·					
						·



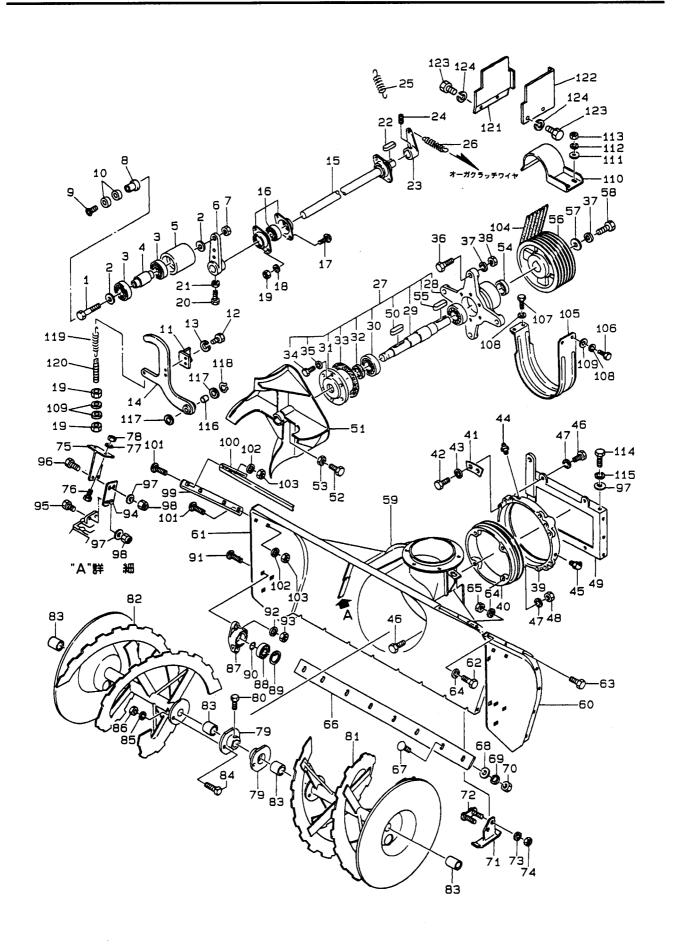
### オーガ・ブロワ部 694 695 704 705

							7 HP				1777144 1784
見出No.	部品番号	部	品	名 ——			摘	要	個数	発注単位	標準工数
1	S069-5290	六角ボルト	(ブロ	ワテ	ンショ	ョン)	M14×90(	8T)	1 2	5	
2	S929-2208	平座金	11 \ A				M14 6304LLU		$\frac{2}{2}$	3	
3	S938-1734	ボールベア テンション					0304LLU		1		İ
4 5	S050-5221 S050-5231	テンション			יח ח)				1		0.6
					<u> </u>						-
6	S065-5240	テンション					M14		1 1	5	1.0
7	S916-6208	小形六角ナ 軸(ブレー					M14		1	'	1
8 9	S069-1560 S803-0229	軸(フレー)			У m)		M8×30		1	5	
10	S938—1701	ボールベア					6001LLU		2		
11	S069-1510	オーガブレ	 - キシ						1	1	0.8
12	S901-4016	カーカフレ	7 /				M6×16(8	T)	2	5	"
13	S926—1204	バネ座金					M6	· <b>-</b> )	2	5	
14	S069-1550	オーガブレ	ーキア	-4	,				1		1.0
15	S069-5260	テンション							1		2.0
16	S826-5424	鋼板製菱フ	ランジ	形コ	ニニッ	<b>h</b>	CSPFL204	1	2		
17	S906-1223	角根丸頭ボ					A1-M8×	<20	4	5	
18	S926-1206	バネ座金					M8		4	5	
19	S916-5205	小形六角ナ	ット				M8		6	5	1
20	S902-2033	小形六角ボ	ルト				M8×20		2	5	
21	S916-5205	小形六角ナ	ット				M8		2	5	
22	S941-1210	平行キー(	片丸)				5×5×30		1		
23	S050-5250	カウンタア	ーム						1		1.2
24	S910-4109	六角穴付止		(クオ	ミ先)	l	M6×10		2	5	
25	S705-3254	スプリング							1	<u> </u>	
26	S705-3210	スプリング							1		
27	S050-5100	ブロワ駆動		品			No.28~35	5,50,55含む			4.0
28	S016-6750	ブロワメタ	ル						1		İ
29	S050-5110	ブロワ軸					20001111		1		
30	S938-1726	ボールベア	リンク	r 			6206LLU		2	ļ	
31	S016-6770	メタルキャ	•						1		
32	S811-2124	オイルシー					TC30458		1	1	
33	S016-9770	パッキン(		ノキャ	ィップ	)	1.60.400		1	ا _	
34	S902-2033	小形六角ボ	ルト				M8×20 M8		6	5	
35	S926-1206	バネ座金							<del></del>	<del>                                     </del>	<del>-</del>
36	S902-4055	小形六角ボ	ルト				M10×35	(8T)	4	5	
37	S926-1208	パネ座金					M10		5	5	
38	S916-5206	小形六角ナ					M10		4	5	2.2
39	S016-6031	ケース回転							1 1		2.2
40	S016-6020	ケース回転	<b>押田</b>							ļ	<u></u>
41	S016-6041	座金(ケー		5軸5	是用)		3.540.705	(OT)	4		
42	S902-4053	小形六角ボ	ルト				M10×25	(01)	8 8	5	
43	S926—1208	バネ座金   グリスニッ	-y° 11				M10 A-PT1/	/ <u>8</u>	1	3	
44 45	S953-1202 S953-2202	クリスニッ   グリスニッ					B-PT1/		1		
		<del> </del>								+	1
46	S902-4054	小形六角ボ	ルト				M10×30	(81)	8 8	5 5	
47	S926—1208	バネ座金	1				M10 M10		4	5	
48	S916-5206	│ 小形六角ナ │ ケース支持					IVIIU		1 1	"	1.8
49	S069-6050						7×7×45	· •	1	-	1.0
50	S941-1120	平行キー(	(両丸)				7×7×45	·	1		



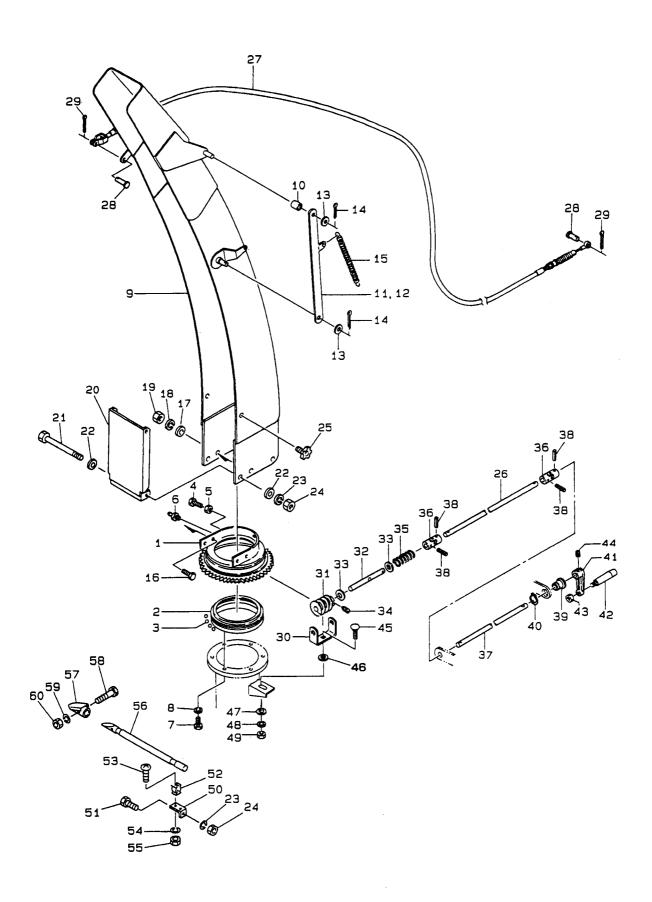
### オーガ・ブロワ部 694 695 704 705

見出No.	部品番号	部 品 名 称	摘 要	個数	発注単位	標準工数
51 52 53 54 55	S050-5150 S902-4053 S916-5206 S050-5130 S941-1397	ブロワ 小形六角ボルト 小形六角ナット カラー 平行キー(両角)	M10×25(8T) M10 7×7×48	1 1 1 1 1	5 5	1.5
56 57 58 59 60	S069-5160 S050-5140 S902-4052 S065-5310 S069-5350L	ブロワプーリ 座金(ブロワプーリ) 小形六角ボルト オーガケース オーガケース側板(左)	M10×20(8T)	1 1 1 1	5	1.5 4.5 0.6
61 62 63 64 65	S069-5350R S902-4032 S902-2032 S926-1206 S916-5205	オーガケース側板(右) 小形六角ボルト 小形六角ボルト バネ座金 小形六角ナット	M8×16(8T) M8×16 M8 M8	1 2 12 14 12	5 5 5 5	0.6
66 67 68 69 70	S050-5360 S906-1424 S016-9510 S926-1206 S916-5205	ブレード 角根丸頭ボルト 座金 バネ座金 小形六角ナット	A1-M8×25(8T) M8 M8	1 8 8 8 8	5 5 5 5	0.6
71 72 73 74 75	S050-5321 S050-5340 S926-1208 S916-5256 S050-5650	ソリ 固定ボルト バネ座金 小形六角ナット オーガミッション受	M10 M10(P1.25)	2 2 4 4 1	5 5	0.1
76 77 78 79 80	S902-4053 S926-1208 S916-5206 S065-5120 S902-4032	小形六角ボルト バネ座金 小形六角ナット オーガボス 小形六角ボルト	M10×25(8T) M10 M10 M8×16(8T)	2 2 2 2 4	5 5 5 5	1.2
81 82 83 84 85	S067-6420L S067-6420R S828-1123 S709-2111 S926-1108	オーガ (左) オーガ (右) ブッシュ シャーボルト バネ座金	30×34×30 M10×25 M10	1 1 4 2 2	5	0.8 0.8
86 87 88 89 90	S916-2206 S016-6601 S938-1725 S936-2052 S016-0100	六角ナット オーガメタル ボールベアリング 穴用C形止メ輪 軸用サークリップ	M10 6205LLU R—52	2 2 2 2 2	5 5	0.7
91 92 93 94 95	\$906-3239 \$926-1208 \$916-5206 \$069-5660 \$902-4554	角根丸頭ボルト バネ座金 小形六角ナット プレート(オーガミッション受) 小形六角ボルト	B-M10×30 M10 M10 M10(P1.25)×30(8T)	6 6 6 1 2	5 5 5	0.2
96 97 98 99 100	\$902-4553 \$929-2206 \$806-7254 \$028-5410 \$028-5420	小形六角ボルト 平座金 小形六角Uナット サイドマーカ フロントガード	M10(P1.25) ×25(8T) M10 M10(P1.25)	2 12 4 2 1	5 5 5	0.3 0.1



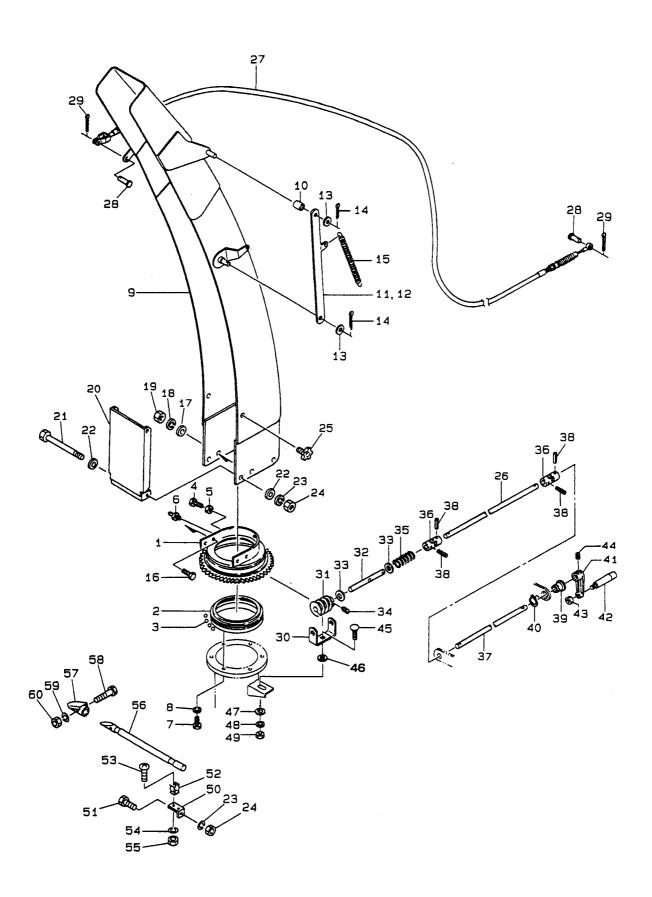
### オーガ・ブロワ部 694 695 704 705

見出No.	部品番号	部 品 名 称	摘要	個数	発注単位	標準工数
101 102 103 104 105	S906—1238 S926—1208 S916—5206 S830—1035 S050—5280	角根丸頭ボルト バネ座金 小形六角ナット ウェッジベルト ベルト押え	A1-M10×25 M10 M10 3V355	8 8 8 6 1	5 5 5	0.8 0.3
106 107 108 109 110	S902-2034 S902-2033 S926-1206 S929-2205 S050-5270	小形六角ボルト 小形六角ボルト バネ座金 平座金 ベルトテンショナ	M8×25 M8×20 M8 M8	2 2 4 4 1	5 5 5 5	0.2
111 112 113 114 115	S929-2205 S926-1206 S916-5205 S902-4053 S926-1208	平座金 バネ座金 小形六角ナット 小形六角ボルト バネ座金	M8 M8 M8 M10×25(8T) M10	2 2 2 8 8	5 5 5 5 5	
116 117 118 119 120	\$828-1210 \$929-1208 \$936-1015 \$705-3216 \$065-1540	ブッシュ 平座金(小形丸) 軸用C形止メ輪 スプリング ロッド(オーガブレーキ)	15×17×20 M14 S-15	1 2 1 1	5 5	
121 122 123 124	S069-8360 S069-8370 S902-2032 S926-1206	ベルトカバー(右) ベルトカバー(左) 小形六角ボルト バネ座金	M8×16 M8	1 1 4 4	5 5	



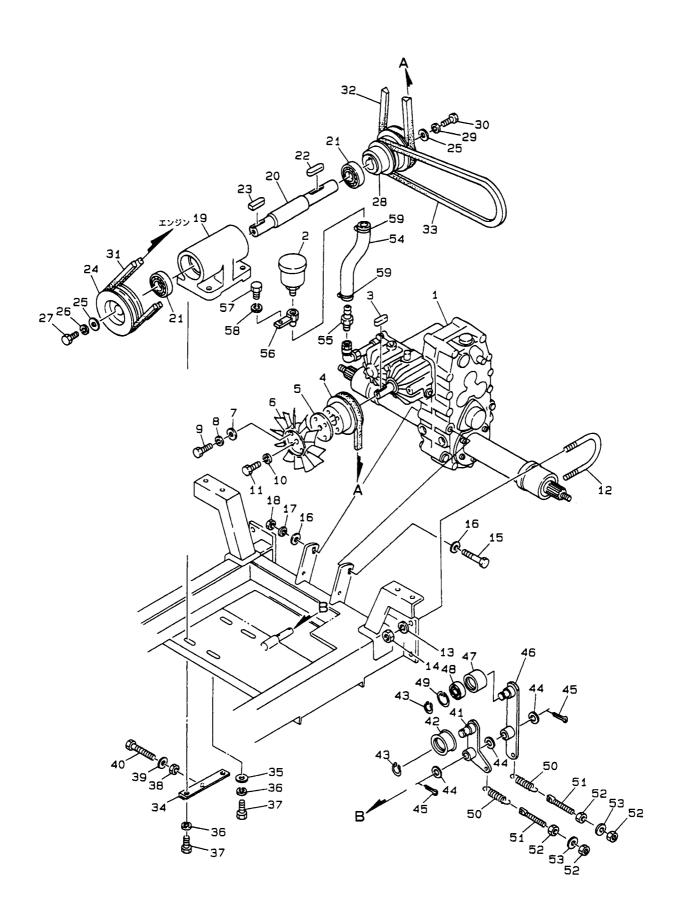
### シュート部 694 695 704 705

見出No.	部品番号	部 品 名 称	摘 要	個数	発注単位	標準工数
1 2 3 4 5	S016-7101 S016-7110 S825-0003 S902-2072 S916-5207	エルボメタル エルボメタル軸 鋼球 小形六角ボルト 小形六角ナット	3/8 M12×25 M12	1 1 72 1 1	5 5	2.0
6 7 8 9 10	S953-1201 S902-2031 S926-1206 S069-5460 S028-3220	グリスニップル 小形六角ボルト バネ座金 シュート シュートリンクスペーサ	A-M6F M8×12 M8	1 6 6 1 2	5 5	1.0
11 12 13 14 15	S065-5420L S065-5420R S929-2206 S930-0210 S705-3246	シュートリンク (左) シュートリンク (右) 平座金 割ピン スプリング	M10 2×20	1 1 4 4 2	5 10	0.3 0.3
16 17 18 19 20	S902—2034 S929—4205 S926—1206 S916—5205 S069—3260	小形六角ボルト 平座金(大径) バネ座金 小形六角ナット セーフティガード	M8×25 M8 M8 M8	5 5 5 5	5 5 5 5	0.4
21 22 23 24 25	S067—9240 S929—4205 S926—1206 S916—5205 S067—9250	ロッド 平座金(大径) バネ座金 小形六角ナット ノブ組立品	M8 M8 M8	1 2 3 3 2	5 5 5	
26 27 28 29 30	S069-5560 S065-5430 S824-1207 S930-0208 S050-5520	中間軸 シュート上下ワイヤ 頭付ピン 割ピン ウォーム軸受	6×16 2×16	1 1 2 2 1	5 10	0.8 0.6
31 32 33 34 35	S005-1680 S069-5550 S929-2207 S910-4118 S706-1210	ウォームギヤ ウォーム軸 平座金 六角穴付止ネジ(クボミ先) スプリング	M12 M8×12	1 1 2 2 1	5 5	0.5
36 37 38 39 40	S833-1103 S069-5530 S931-1130 S050-5540 S936-1017	ユニバーサルジョイント ハンドル軸 スプリングピン ブッシュ 軸用C形止メ輪	5×20 S-17	2 1 4 1 1	5 5	0.7
41 42 43 44 45	S016-7030 S821-1001 S916-6206 S910-4118 S906-1239	ハンドルアーム 回転握り 小形六角ナット(3種) 六角穴付止ネジ(クボミ先) 角根丸頭ボルト	M10 M10 M8×12 A1-M10×30	1 1 1 1	5 5 5	0.2
46 47 48 49 50	S929—2208 S929—2206 S926—1208 S916—5206 S067—9830	平座金 平座金 バネ座金 小形六角ナット L金具	M14 M10 M10 M10	1 1 1 1 2	5 5 5 5	



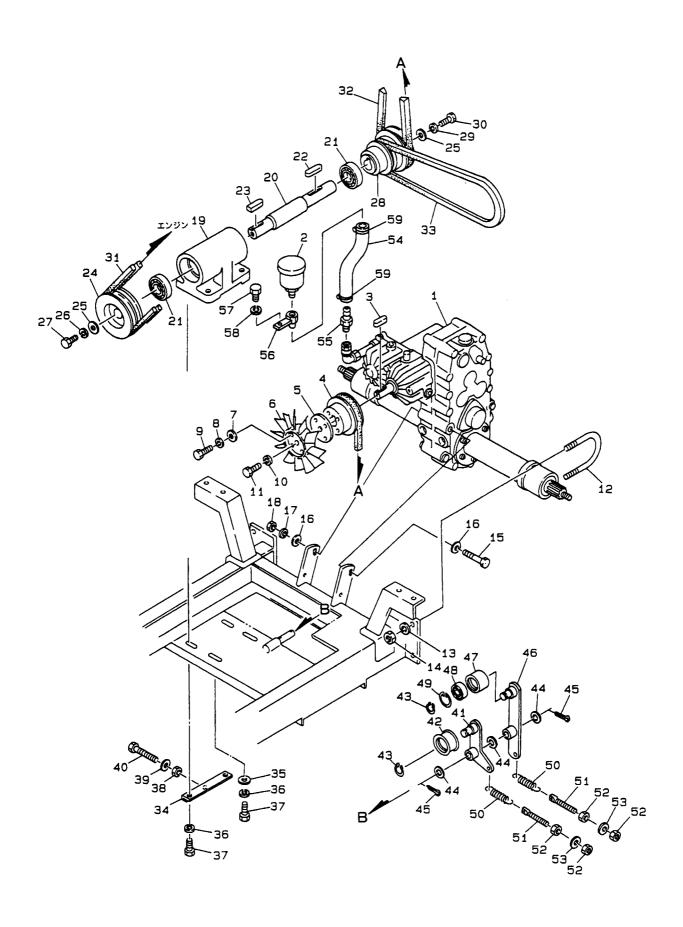
### シュート部 694 695 704 705

見出No.	部品番号	部 品 名 称	摘 要	個数	発注単位	標準工数
51 52 53 54 55	S902—2033 S040—2670 S908—1213 S926—1202 S916—1202	小形六角ボルト 木棒受金具 十字穴付なベ小ねじ バネ座金 六角ナット	M8×20 M4×10 M4 M4	2 2 2 2 2	5 5 5 5	
56 57 58 59 60	S067-9110 S067-9390 S901-4021 S926-1204 S916-2204	雪かき棒(除雪棒) 除雪棒補助金具 六角ボルト バネ座金 六角ナット	M6×40(8Τ) M6 M6	1 1 1 1	5 5 5	



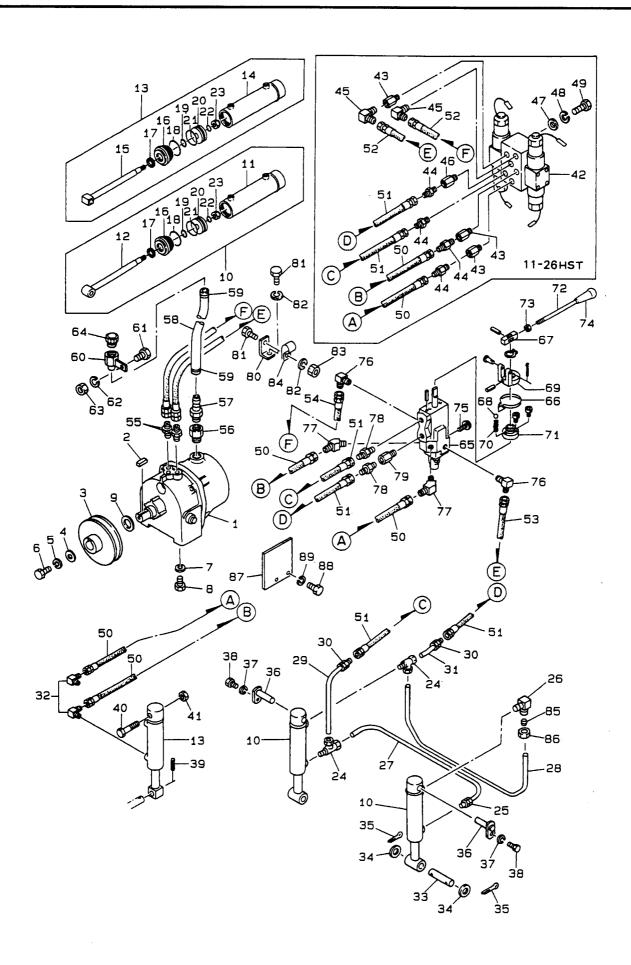
#### 走行変速部 694 695 704 705

見出No.	部品番号	部 品 名 称	摘  要	個数	発注単位	標準工数
1 2 3 4 5	S069-3600 S061-1260-2 S941-1109 S065-3910 S065-3920	走行ミッション 油タンク 平行キー(両丸) Vプーリ(走行ミッション) プレート	5×5×28	1 1 1 1		5.0
6 7 8 9 10	S065-3600-1 S929-4204 S926-1204 S901-2018 S926-1204	冷却ファン 平座金(大径) バネ座金 六角ボルト バネ座金	M6 M6 M6×25 M6	1 4 4 4 1	5 5 5 5	
11 12 13 14 15	S901-4016 S065-3470 S926-1209 S916-5207 S902-4050	六角ボルト Uボルト バネ座金 小形六角ナット 小形六角ボルト	M6×16(8T)  M12  M12  M8×130(8T)	1 2 4 4 1	5 5 5 5	
16 17 18 19 20	S929-2205 S926-1206 S916-5205 S069-3140 S050-3131	平座金 バネ座金 小形六角ナット カウンタ軸受 カウンタ軸	M8 M8 M8	2 1 1 1 1	5 5 5	1.5
21 22 23 24 25	S938-1734 S941-1111 S941-1209 S069-3110 S050-3150	ボールベアリング 平行キー(両丸) 平行キー(片丸) ウェッジプーリ(入力) 座金	6304LLU 5×5×35 5×5×28	2 1 1 1 4		
26 27 28 29 30	S926-1208L S902-4052L S069-3120 S926-1208 S902-4052	バネ座金(左ネジ用) 小形六角ボルト(左ネジ) Vプーリ(出力) バネ座金 小形六角ボルト	M10L M10L×20(8T) M10 M10×20(8T)	1 1 1 1	5 5 5 5	
31 32 33 34 35	S830-1028 S831-3329 S831-1330 S050-3160 S929-2205	ウェッジベルト Vベルト Vベルト スライド金具(カウンタ用) 平座金	3V280 LB-29 LA-30 M8	2 1 1 1 2	5	0.6 0.7 0.8 0.4
36 37 38 39 40	S926—1206 S902—4034 S916—5205 S929—2205 S902—6045	バネ座金 小形六角ボルト 小形六角ナット 平座金 小形六角ボルト(全ネジ)	M8 M8×25(8T) M8 M8 M8×80	4 4 1 1 1	5 5 5 5	
41 42 43 44 45	S069-3510 S715-1101 S936-1015 S929-2209 S930-0239	テンションアーム (パッケージ) テンションプーリ 軸用C形止メ輪 平座金 割ピン	45×20 S-15 M16 4×25	1 1 2 3 2	5 5 10	0.8
46 47 48 49 50	S069-3520 S065-3931 S938-1762 S936-2035 S705-3218	テンションアーム(走行) テンションプーリ ボールベアリング 穴用C形止メ輪 スプリング	6202LLU R—35	1 1 1 1 2	5	0.7



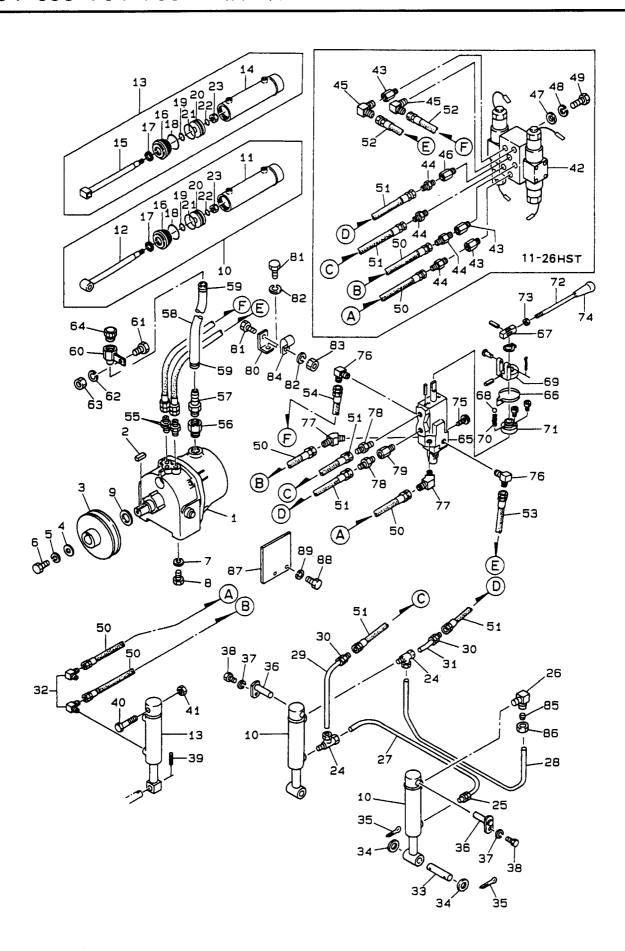
# 走行変速部 694 695 704 705

			XL 1 3 9C X					700
見出No.	部品番号	部 品 名	称	摘	要	個数	発注単位	標準工数
51 52 53 54 55	S065-3550 S916-5205 S929-2205 S069-6131-5 S069-6130-2	ロッド(M8×80) 小形六角ナット 平座金 低圧耐油ホース(HST) ホースニップル		M8 M8 1/2		2 4 2 1 1	5 5	0.3
56 57 58 59	S069-3640 S902-2033 S926-1206 S836-2020	HSTオイルタンク受 小形六角ボルト バネ座金 ホースパンド		M8×20 M8 16-28		1 1 1 2	5 5	0.4
								·



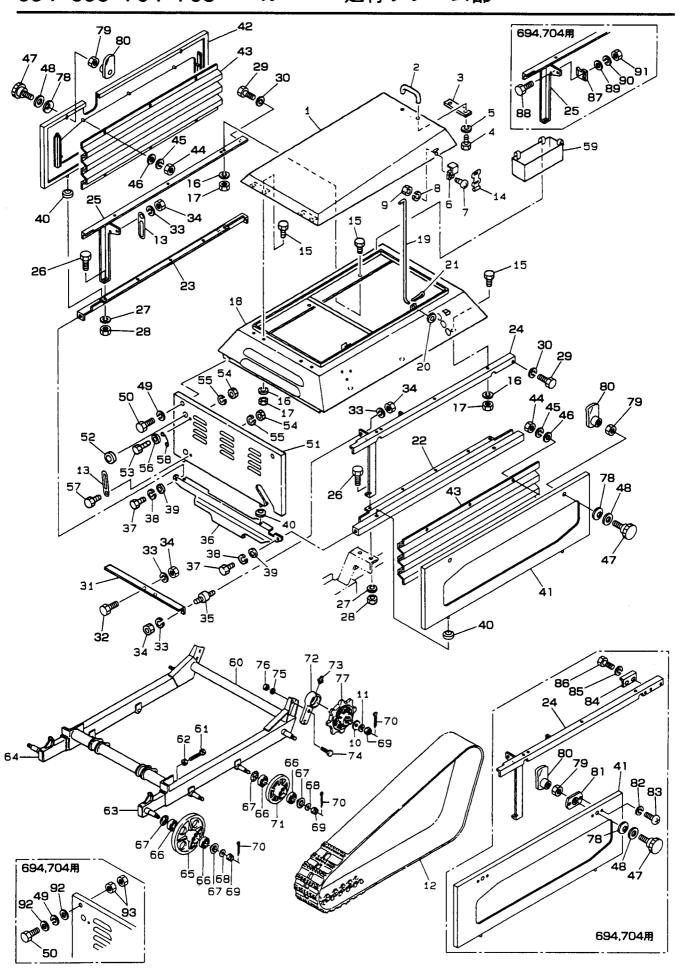
#### 油圧部 694 695 704 705

		/四/		000	, 0-	
見出No.	部品番号	部 品 名 称	摘 要	個数	発注単位	標準工数
1 2 3 4 5	S058-2510 S941-1380 S069-6120 S016-8770 S926-1208	油圧パッケージ 平行キー(両角) Vプーリ 座金 バネ座金	5×5×18 M10	1 1 1 1 1	5	0.4
6 7 8 9 10	S902-2051 S926-1206 S902-2033 S929-2211 S050-6501	小形六角ボルト バネ座金 小形六角ボルト 平座金 油圧シリンダ(昇降)組立品	M10×16 M8 M8×20 M20	1 4 4 1 2	5 5 5 5	1.2
11 12 13 14 15	S050-6511 S050-6521 S017-8560 S017-8560-1 S017-8560-2	シリンダパイプ(昇降) シリンダロッド(昇降) 油圧シリンダ(ローリング)組立品 シリンダパイプ(ローリング) シリンダロッド(ローリング)		2 2 1 1 1		0.8
16 17 18 19 20	S017-8560-6 S818-1116 S951-5030 S951-4016 S050-6530	ロッドカバー ダストシール Oリング Oリング ピストン	SDR16 1B-G30 1B-P16	3 3 3 3		
21 22 23 24 25	S951-4024 S951-4012 S806-7205 S854-4108 S854-1108	Oリング Oリング 小形六角Uナット テーパネジ付サービスティ テーパネジ付ニップル	1B-P24 1B-P12 M12 PD8 PT1/4 PA8 PT1/4	3 3 3 2 1	5	
26 27 28 29 30	S854-2108 S069-6340 S050-6321 S069-6310 S854-1508	テーパネジ付エルボ 油圧鋼管(4) 油圧鋼管(2) 油圧鋼管(1) ゴムホース用ニップル	PB8 PT1/4 PJE8 PF1/4	1 1 1 1 2		
31 32 33 34 35	S069-6330 S851-8101 S050-6540 S929-2209 S930-0241	油圧鋼管(3) アダプタ(90°エルボ)(絞り0.5) シリンダロッドピン 平座金 割ピン	PT×PFオスシート1/4 M16 4×32	1 2 2 4 4	5 10	0.3
36 37 38 39 40	S069-2420 S926-1206 S902-2032 S931-1124 S901-4138	シリンダ取付ピン バネ座金 小形六角ボルト スプリングピン 六角ボルト	M8 M8×16 4×25 M16×60(8T)	2 2 2 1 1	5 5 5 5	0.2
41 42 43 44 45	S916—6209 S065—7880 S853—1201 S851—1106 S851—3106	小形六角ナット(3種) 電磁バルブ(2連組立品) ブッシング アダプタ(ストレート) アダプタ(90°エルボ)	M16 PT1/4 PT×PFオスシート1/4 PT×PFオスシート1/4		5	1.5
46 47 48 49 50	\$853-2202 \$929-4204 \$926-1204 \$901-4015 \$852-9714-1	ブッシング 平座金(大径) バネ座金 六角ボルト 油圧ホース (1400L)	PT1/4 (0.9絞り) M6 M6 M6×12(8T) PF1/4メスシートユニオン	1 4 4 4 2	5 5 5	



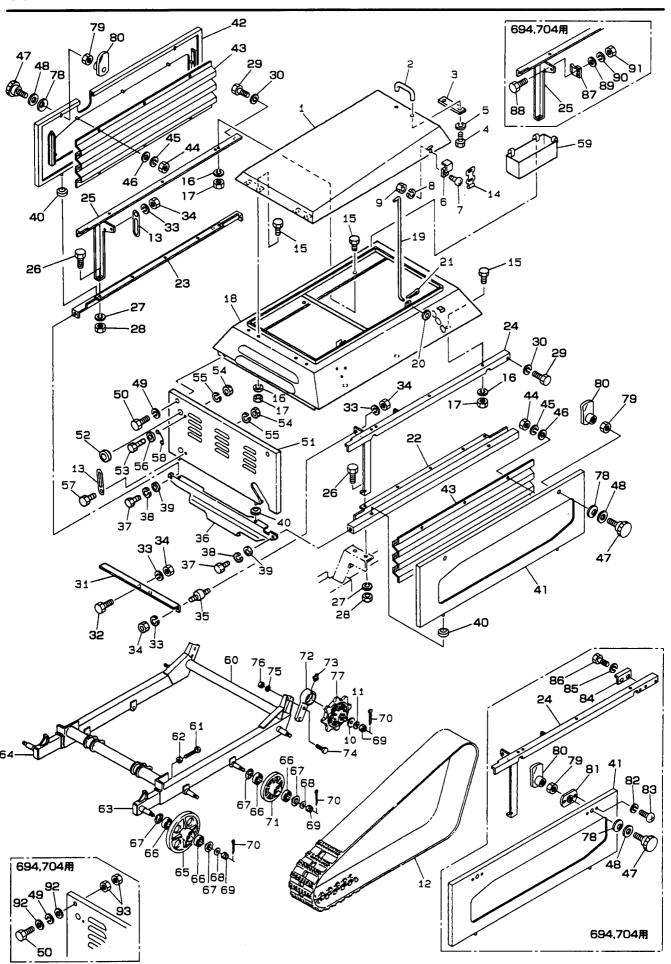
# 油圧部 694 695 704 705

見出No.	部品番号	部 品 名 称	摘要	個数	発注単位	標準工数
51 52 53 54 55	S852-9295-1 S852-9255-1 S852-9260-1 S852-9270-1 S851-1106	油圧ホース (950L) 油圧ホース (550L) 11-26HST 油圧ホース (600L) 11-22HST 油圧ホース (700L) 11-22HST アダプタ (ストレート オス・オス)	PF1/4メスシートユニオン PF1/4メスシートユニオン PF1/4メスシートユニオン PF1/4メスシートユニオン PF1/4メスシートユニオン PT×PFオスシート1/4	2 2 1 1 2		
56 57 58 59 60	S853-3208 S069-6130-2 S069-6131-4 S836-2020 S069-6150	ブッシング (オスPF×メスPT) Oリング付 ホースコネクタ 低圧耐油ホース ホースバンド オイル注油口(パッケージ)	PF1/2×PT1/2 PT1/2×14 16-25	1 2 1 2 1		0.3
61 62 63 64 65	S902-2033 S926-1206 S916-5205 S058-2510-3 S050-6210	小形六角ボルト バネ座金 小形六角ナット 注油栓(空気穴付)0リング付 モノスプールバルブ	M8×20 M8 M8 PF1/2 No.66~71含む	1 1 1 1	5 5 5	1.5
66 67 68 69 70	\$050-6210-1 \$050-6210-2 \$050-6210-3 \$050-6210-4 \$050-6210-5	ねじりバネ バルブ作動アーム 鋼球 アームブラケット スプリング		1 1 1 1		
71 72 73 74 75	\$050-6210-6 \$050-6220 \$916-6205 \$072-3770 \$913-3307	フロントカバー レバー(油圧バルブ) 小形六角ナット(3種) 握り(油圧) フランジ付六角ボルト(黒)	M8 8-40 W矢クロ 2-M6×12	1 1 1 1 4	5 5	
76 77 78 79 80	S851-3106 S851-4106 S851-1106 S853-2202 S069-6180	アダプタ(90°エルボ・オス×オス) アダプタ(45°エルボ・オス×オス) アダプタ(ストレート オス×オス) ブッシング(オス×メス) 油圧ホース受金具	PT×PF オスシート 1/4 PT×PF オスシート 1/4 PT×PF オスシート 1/4 PT1/4(絞り0.9)	2 2 2 1 1		
81 82 83 84 85	\$901-2016 \$926-1204 \$916-2204 \$870-2525 \$854-9008	六角ボルト バネ座金 六角ナット コーティングクリップ スリーブ	M6×16 M6 M6 PT8	2 2 1 1 8	5 5 5	
86 87 88 89	S854-8008 S069-8380 S902-2052 S926-1208	袋ナット カバー (パッケージ) 小形六角ボルト バネ座金	PN8 M10×20 M10	8 1 2 2	5 5 5	



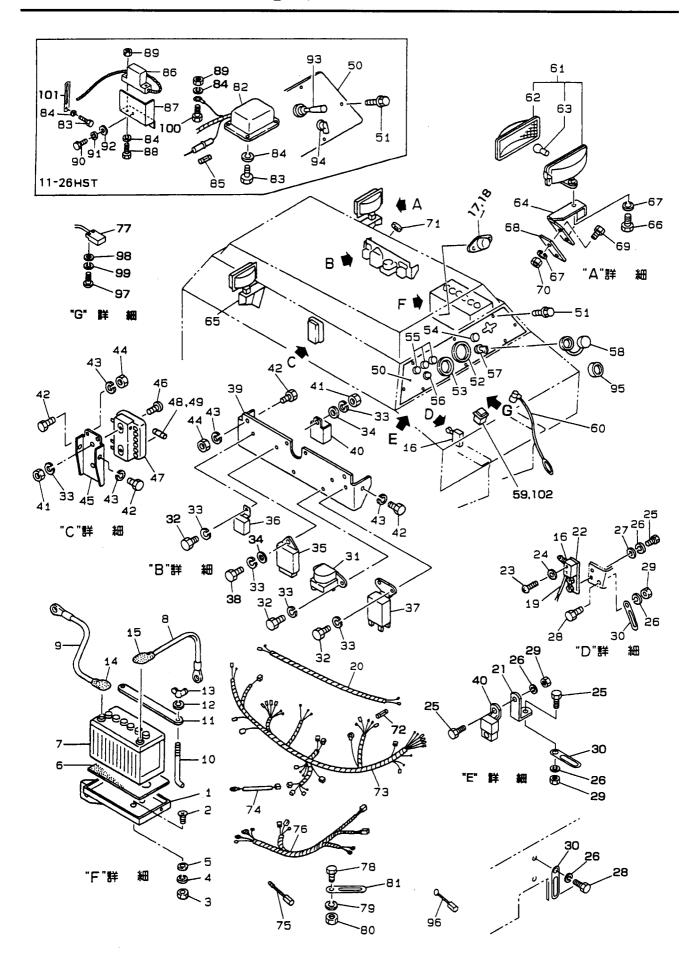
# カバー・走行フレーム部 694 695 704 705

EI (II NT.	±17 □ ±2 □	±47 □ & ±4	kot etti	/HI#-	路外飛行	個海工製
見出No.	部品番号	部 品 名 称	摘要	個数	発注単位	標準工数
1 2	S069-8111 S061-8130	ボンネット 取手		1 1		0.6 0.1
3	S061-8500	補強板		1		
4	S901-2016	六角ボルト	M6×16	2	5	
5	S926-1204	バネ座金	M6	2	5	
6	S056-2540	フッククランプ		2		
7	S908-1236	十字穴付ナベ小ネジ	M6×12	2	5	
8	S926-1204	バネ座金	M6	2	5	
9	S916-2204	一六角ナット	M6	2	5	
10	S061-2210	<u>座金</u>		2	5	
11	S926—1212	バネ座金	M16	2	5	0.5
12	S050-1301	クローラ *7/49-4m * (ODD)		2		0.5
13	S870-2112	配線押え(8用)   ゴムバンド		2 2		0.3
14 15	S712-1101 S902-4033	- コムハント - 小形六角ボルト	M8×20(8T)	10	5	0.3
16	S926—1206	バネ座金  小形六角ナット	M8 M8	10 10	5 5	
17 18	S916-5205 S069-8100	小形ハ円ケット   上カバー	IATO	10	) <sup>5</sup>	2.5
19	S050-8120	エッハ   ボンネットテンションバー		1		0.1
20	S929-2205	平座金	M8	1	5	
21	S930-0208	割ピン	2×16	1	10	
22	S069-8280L	- <b>側板</b> ステー (左)		1		0.3
23	S069-8280R	側板ステー (右)		1		0.3
24	S069-8291L	カバーフレーム (左)	694,704用	1		0.7
24	S069-8292L	カバーフレーム (左)	695,705用	1		0.7
25	S069-8291R	カバーフレーム(右)	694,704用	1		0.7
25	S069-8292R	カバーフレーム(右)	695,705用	1	_	0.7
26	S902-4033	小形六角ボルト	M8×20(8T)	4	5	
27 28	S926—1206	バネ座金  小形六角ナット	M8 M8	4 4	5 5	
	S916-5205			<del> </del>		
29	S902-4032	小形六角ボルト	M8×16(8T)	2	5	
30	S926-1206	バネ座金   フレーム接続ビーム	M8	$\begin{vmatrix} 2\\1 \end{vmatrix}$	5	0.4
31 32	S069-8160 S902-4033	プレーム接続に一ム   小形六角ボルト	M8×20(8T)	2	5	0.4
33	S926—1206	バネ座金	M8	6	5	
34	S916-5205		M8	6	5	
35	S069-8350	75/2/17/2/1   防振ゴム		2		
36	S069-8470	フロント下カバー		1		0.3
37	S902-2031	小形六角ボルト	M8×12	2	5	
38	S926—1206	バネ座金	M8	2	5	
39	S929-4205	平座金(大径)	M8	2	5	
40	S834-0012	グロメット	6-12-2.0	6		
41	S069-8231	側板カバー(左)	694,704用	1		0.7
41 42	S069-8232 S069-8241	側板カバー(左)   側板カバー(右)	695,705用   694,704用	1 1		0.7 0.7
				<del>                                     </del>		
42 43	S069-8242 S069-8270	側板カバー(右)   側板カバー(内)	695,705用	1 2		0.7 0.1
43 44	S916-2203	調飲ガバー (内)   六角ナット	M5	16	5	0.1
45	S926—1203	ハラ・ケー   バネ座金	M5	16	5	
46	S929-4203	平座金(大径)	M5	16	I	Ī



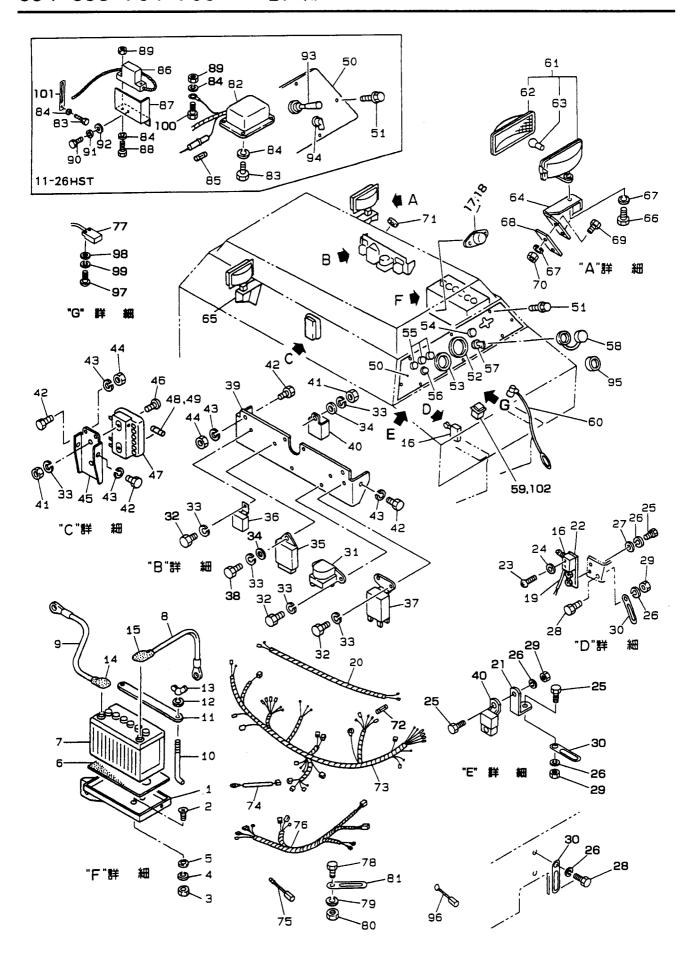
# カバー・走行フレーム部 694 695 704 705

見出No.	部品番号	部 品 名 称	摘 要	個数	発注単位	標準工数
47 48 49 50 51	S822—3535 S929—2205 S926—1206 S902—2035 S069—8420	握り(ノブボルト) 平座金 バネ座金 小形六角ボルト フロントカバー	M8×30 M8 M8 M8×30 694,704用	4 4 2 2 1	5	0.1
51 52 53 54 55	S069-8421 S834-0006 S902-2033 S916-5205 S926-1206	フロントカバー グロメット 小形六角ボルト 小形六角ナット バネ座金	695,705用 20-25-1.5 M8×20 M8 M8	1 2 1 2 2	5 5 5	0.7
56 57 58 59 60	S929-2205 S902-2032 S016-0070 S069-8812 S069-1100	平座金 小形六角ボルト ワイヤステー 工具箱 走行フレーム	M8 M8×16	1 1 1 1	5 5	0.2 4.0
61 62 63 64 65	S901-8901 S916-1209 S050-1200L S050-1200R S030-0160	六角ボルト (全ネジ) 六角ナット クローラテンション (左) クローラテンション (右) アイドラ	M16×150 (8T) M16	2 2 1 1 4	5 5	1.0 1.0 0.7
66 67 68 69 70	\$938-1724 \$252-0350 \$929-2209 \$918-4209 \$930-0241	ボールベアリング 座金 平座金 小形溝付六角ナット(1種低形) 割ピン	6204LLU M16 M16(1L) 4×32	16 16 8 10 10	5 5 5	
71 72 73 74 75	S030-0170 S050-1210 S953-3202 S902-4075 S926-1209	トラックローラ アクスルケース受 グリスニップル 小形六角ボルト バネ座金	C-PT1/8 M12×40 (8T) M12	4 2 2 4 4	5 5	0.6 1.8
76 77 78 79 80	\$916-5207 \$065-1220 \$927-3106 \$916-6205 \$072-8300	小形六角ナット 走行スプロケット 皿バネ 小形六角ナット ラッチ	M12 L-8 M8(3種)	4 2 8 4 4	5	0.7
81 82 83 84 85	\$072-8390 \$926-1203 \$908-1224 \$072-8310 \$926-1204	握り受金具 バネ座金 十字穴付ナベ小ネジ ストッパ(握り) バネ座金	694,704用 M5 694,704用 M5×10 694,704用 694,704用 M6 694,704用	4 8 8 3 6		
86 87 88 89 90	S901-2015 S069-8310 S901-2016 S929-2204 S926-1204	六角ボルト ストッパ(握り)右前 六角ボルト 平座金 バネ座金	M6×12 694,704用 694,704用 M6×16 694,704用 M6 694,704用 M6 694,704用	6 1 2 2 2		
91 92 93	S916—1204 S929—4205 S916—5205	六角ナット 平座金(大径) 小形六角ナット	M6 694,704用 M8 694,704用 M8 694,704用	2 4 4		



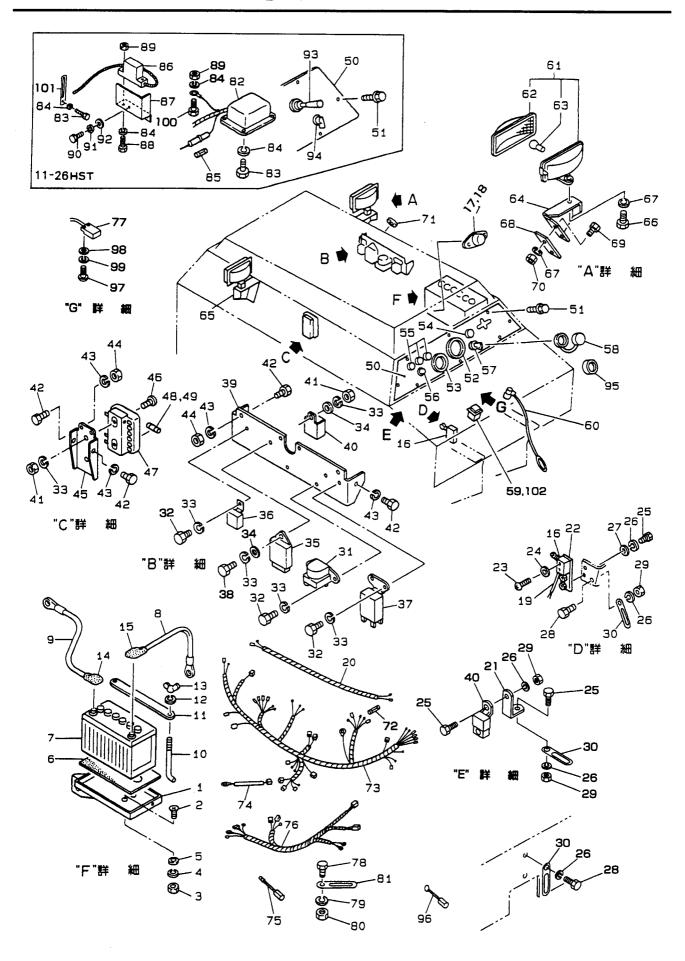
# 電装部 694 695 704 705

見出No.	部品番号	部 品 名 称	摘 要	個数	発注単位	標準工数
1 2 3 4 5	S069-2510 S908-2251 S916-5205 S926-1206 S929-2205	バッテリ台 十字穴付皿小ネジ 小形六角ナット バネ座金 平座金	M8×25 M8 M8 M8	1 2 2 2 1	5 5 5 5	0.4
6 7 8 9 10	S065-2540 S753-1006 S069-7580 S069-7550 S050-2531	バッテリシート バッテリ ターミナル線(一) ターミナル線(十) バッテリ押えロッド	55B24L	1 1 1 1 2		0.3 0.2 0.3
11 12 13 14 15	S050-2522 S926-1204 S920-2204 S753-8301 S753-8401	バッテリ押え バネ座金 蝶ナット バッテリターミナル バッテリターミナル	M6 M6 (十) 小ポール (一) 小ポール	1 2 2 1 1	5 5	
16 17 18 19 20	S061-9462 S069-7650 S760-1014 S061-9463-4 S069-7660	セーフティスイッチ パネルライト 電球 配線(オーガ) パネルライト配線	A12V10W(G18)	1 1 1 1		
21 22 23 24 25	S069-7480 S061-9210 S908-1217 S929-2202 S901-2016	リレー取付金具 スイッチブラケット(オーガ) 十字穴付ナベ小ネジ 平座金 六角ボルト	M4×25 M4 M6×16	1 1 2 2 4	5 5 5	0.4 0.4 0.3
26 27 28 29 30	S926—1204 S929—2204 S901—2015 S916—2204 S870—2111	バネ座金 平座金 六角ボルト 六角ナット 配線押え(6用)	M6 M6 M6×12 M6	9 3 5 6 7	5 5 5 5	
31 32 33 34 35	S751-1001 S901-2016 S926-1204 S929-2204 S069-2310-7	マグネットスイッチ 六角ボルト バネ座金 平座金 タイマ	M6×16 M6 M6 M6 イスズ品番897040-5010	1 5 9 2 1	5 5 5	0.2
36 37 38 39 40	S069-2310-10 S069-2310-8 S901-2019 S069-7470 S061-9250	リレー (スタータ) リレー (グロープラグ) 六角ボルト リレー取付台 Caリレー	イスズ品番582550-0290 イスズ品番894248-1610 M6×30	1 1 1 2	5	0.1 0.1 0.8 0.1
41 42 43 44 45	S916-2204 S901-2003 S926-1203 S916-2203 S069-7460	六角ナット 六角ボルト バネ座金 六角ナット ヒューズボックス取付台	M6 M5×12 M5 M5	3 10 10 6 1	5 5 5 5	0.5
46 47 48 49	\$908-1238 \$069-7410 \$757-1020 \$757-1010	十字穴付ナベ小ネジ ヒューズボックス ヒューズ ヒューズ	M6×20 20A 10A	2 1 3 5	5	0.3
50	S069-7350	計器パネル 11―26HST		1		1.2



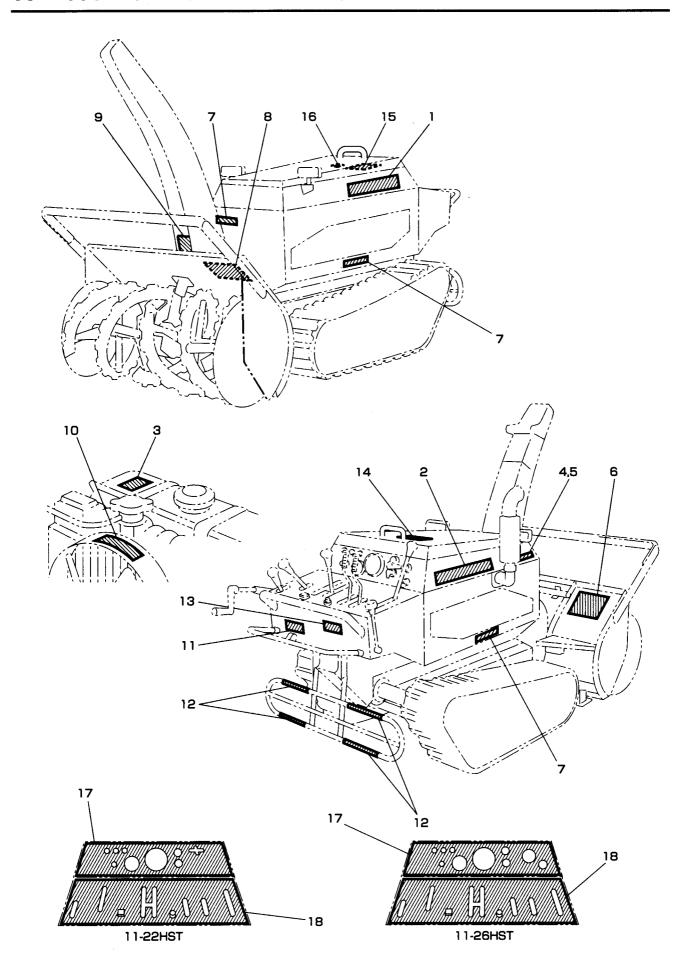
# 電装部 694 695 704 705

見出No.	部品番号	部 品 名 称	摘 要	個数	発注単位	標準工数
50 51 52 53 54	S070-7350 S913-3307 S069-2310-11 S069-2310-12 S069-2310-9	計器パネル 11-22HST フランジ付六角ボルト(黒) タコメータ アワメータ グローインジケータ	2-M6×12 イスズ品番583120-1402 イスズ品番183190-0600 イスズ品番582550-0082	1 16 1 1	5	0.3 0.3 0.2
55 56 57 58 59	S069-2310-13 S050-7431 S069-2310-4 S752-1004-2 S069-7500-2	パイロットランプ ライトスイッチ スタータスイッチ エンジンスイッチカバー 緊急停止スイッチ	イスズ品番982650-0531 イスズ品番897044-4180	3 1 1 1 1		0.2 0.3 0.5
60 61 62 63 64	S754-1108 S050-7420 S050-7420-1 S760-1022 S069-7440R	引抜式セーフティスイッチ(N.C) ライト ライトレンズ(パッキン付) 電球(旧050-7420-2) ライトステー(右)	A12V35W(S25)	1 2 2 2 1		0.2 0.3 0.2 0.2 0.2
65 66 67 68 69	S069-7440L S902-2032 S926-1206 S069-7450 S902-2033	ライトステー(左) 小形六角ボルト バネ座金 ライトステー補強板 小形六角ボルト	M8×16 M8 M8×20	1 2 6 2 4	5 5 5	0.2
70 71 72 73 74	\$916-5205 \$834-0013 \$757-1005 \$069-7512 \$069-7560	小形六角ナット グロメット ヒューズ 配線ハーネスA ヒュージブルリンク	M8 9-12-1.5 5A 31A	4 2 1 1	5	2.0 0.1
75 76 77 78 79	S065-7530-3 S069-7523 S072-9171 S902-2032 S926-1206	配線(ライトSW→ライト配線) 配線ハーネスB 近接スイッチ(コード付) 小形六角ボルト バネ座金	M8×16 M8	1 1 1 1 1	5 5	0.8
80 81 82 83 84	S916-5205 S870-2112 S050-7841 S901-2016 S926-1204	小形六角ナット 配線押え(8用) コントロールボックス 11ー26HST 六角ボルト バネ座金	M8 M6×16 M6	1 2 1 3 6	5 5	0.4
85 86 87 88 89	\$757-1007 \$050-7852 \$065-7820 \$901-2019 \$916-2204	ヒューズ 傾斜センサ 11-26HST 傾斜センサカバー 11-26HST 六角ボルト 六角ナット	7A M6×30 M6	1 1 1 2 3	5 5	0.4
90 91 92 93 94	\$902-2032 \$926-1206 \$929-2205 \$050-7861 \$050-7870	小形六角ボルト バネ座金 平座金 クロスレバースイッチ 11-26HST 切換スイッチ 11-26HST	M8×16 M8 M8	2 2 2 1 1	5	0.4 0.3
95 96 97 98 99	S069-2310-4A S069-7590 S908-1204 S929-1201 S926-1201	キースイッチカバー ライトアース線 (一式) 十字穴付丸小ネジ 平座金 (小形丸) バネ座金	M3×12 M3 M3	1 1 2 2 2		



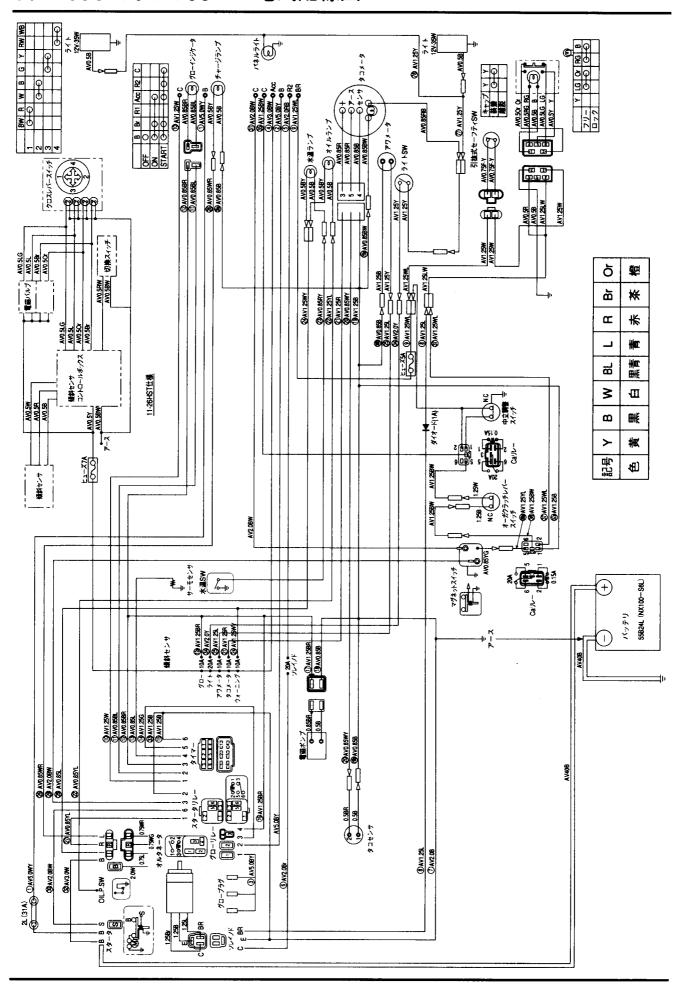
#### 電装部 694 695 704 705

見出No.	部品番号	部 品 名 称	摘 要	個数	発注単位	標準工数
100	S901-2015	六角ボルト	M6×12	1		
101	S870-2111	配線押え(6用)		1		
102	S760-1005	電球	A12V3W(T10)	1		
	,	. Application of the state of t				
	1					
	I		<u> </u>			•



# ステッカ部 694 695 704 705

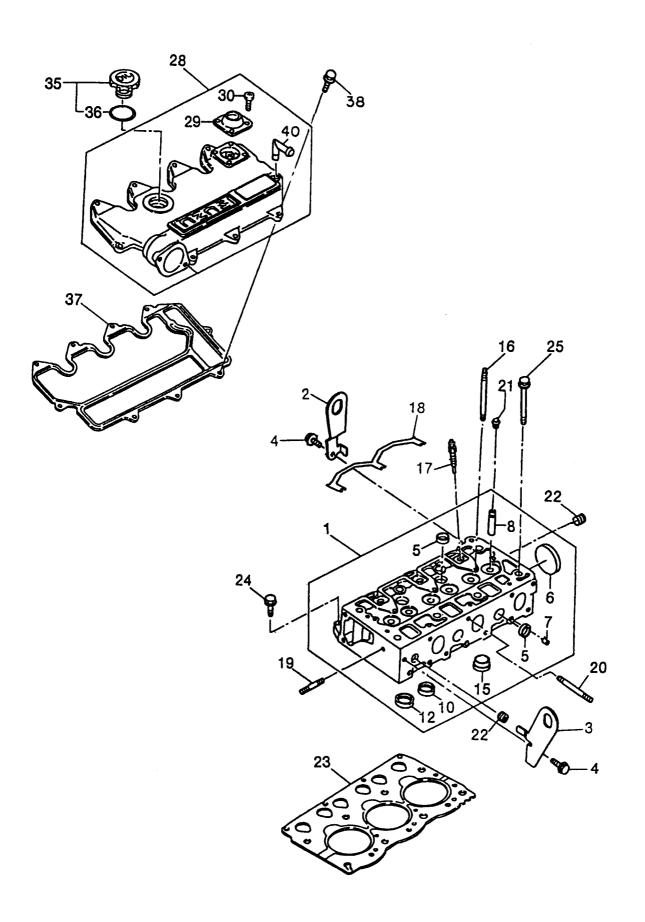
見出No.	部品番号	部	品	名	称		摘	要	個数	発注単位	標準工数
1 1 2	S9999-7050 S9999-6950 S070-8131L S069-8131L S070-8131R	ステッカー ステッカー ステッカ ( ステッカ ( ステッカ (	式 型式・ 型式・	名称)	11-26HST	(左)			1 1 1		
2 3 4 5 6	S069-8131R E000043 E000041 E000042 S9999-0006	ステッカ 警告ラベルル 警告ラベルルルルルルルルルルルルルルルルルルルルルルルルルル	(給油 (マフ (排力	軽油用  フ高温   ス注意	月) 孟) 意)	(右)			1 1 1 1 1		
7 8 9 10 11	S9999-0007 S9999-0009 S9999-0010 S9999-0018 S067-9550	警告ラベル 警告ラベベル 警告ラベベル ミテッカ (	(オー (ブロ (ラシ	- ガ危険 1ワ危険 ジエータ	食マーク) 食マーク) 7注意)	l			3 1 1 1 1		
12 13 13 14 15	S065-9740 S070-9734 S069-9734 S050-8140 S9999-0032-2	ステッカ ( ステッカ ( ステッカ ( ステッカ ( ステッカ (	製造參 製造參 YANA	名板) 1 名板) 1 ASE)	1-26HST				4 1 1 1 1		
16 17 17 18	S069-9780 S070-0922 S069-0922 S069-0913	ステッカ ( ステッカ ( ステッカ ( ステッカ (	計器/ 計器/	パネル) パネル)	11-26H				1 1 1 1	2	



# エンジン Engine Parts

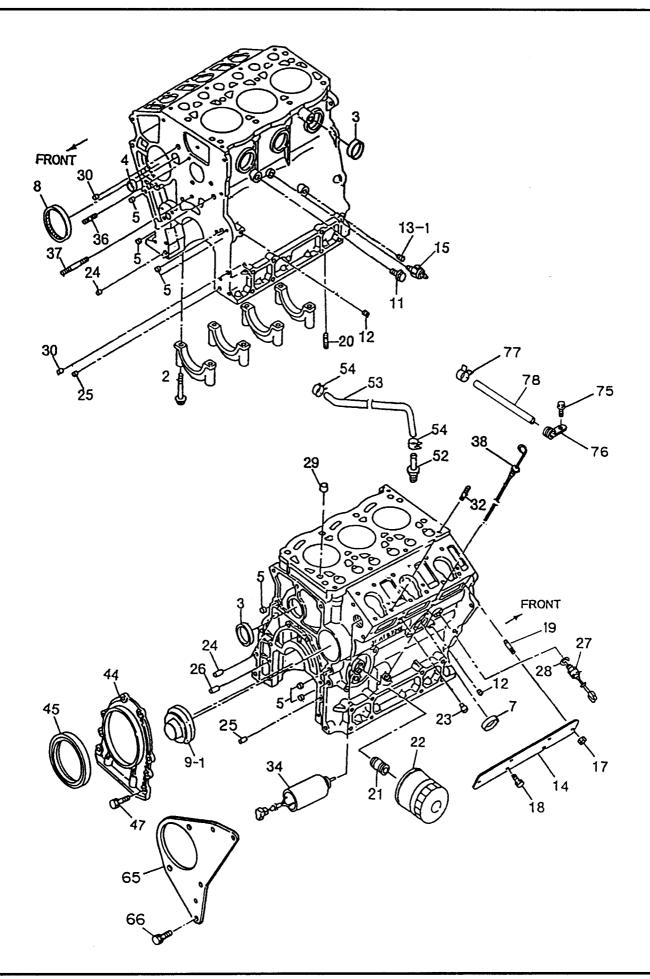
# Type 3LB1

シリンダヘッドカバー部	52~53
Cylinder Head Cover	
シリンダブロック部	··54~55
Cylinder Block	
タイミングギヤケース部	··56~59
Timing Gear Case	
オイルパン部 ····································	··60~61
オイルポンプ部 ····································	··62~63
・ ピストン・クランクシャフト&フライホイル部 ・ Piston, Crankshaft & Flywheel	··64∼65
バルブメカニズム部 ····································	6667
Valve Mechanism	~66~67
ウォータポンプ部	··68~69
Water Pump	
エアインテーク&エキゾースト部 Air Intake & Exhaust	··70~71
エアクリーナ部	72~73
Air Cleaner	
フューエルパイプ部 ······· Fuel Pipe	··74~75
インジェクションポンプ・カムシャフト&アイドルギヤ部・ Injection Pump, Camshaft & Idle Gear	··76~77
電装部 ····································	··78~79
燃料フィルタ&ラジエータ部 ····································	··80~81



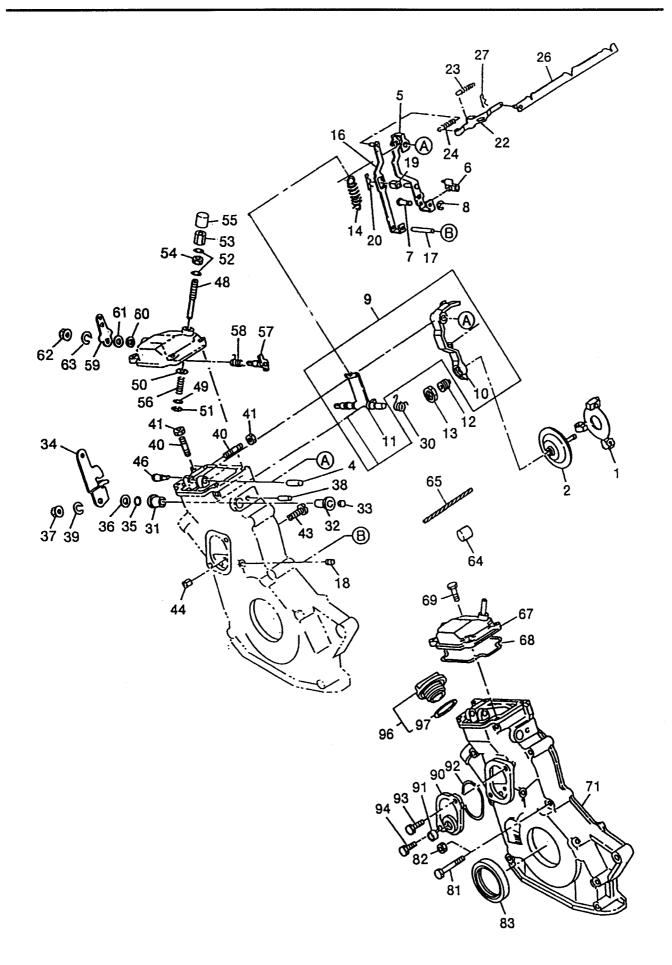
# シリンダヘッドカバー部 694 695 704 705

見出No.	部品番号	部	品	名	称	摘	要	個数	発注単位	標準工数
1	897105-6750	シリンダヘッ	F Assy	y				1		1.5
2	897085—3900	リヤハンガ	19					1		
3	897085—3890	フロントハン	カ					1 2		
4	028080-8160	六角ボルト   シーリングカ	¬°			D=22		4		
5	109600-0112	シーリングカ   シーリングカ				D=22 D=44.5		1		
6 7	109600-0051 511119-0090	プーリングル   プラグ	ツノ			D=44.5		4		
8	897031-7490	フララ   バルブガイド				D-0		6		
10	897031—7490	インサートバ		/ <b>-</b>	(吸気口)			3		
12	897031 7101	インサートバ						3		
15	897044-6351	ホットプラグ		•	(2) 2()			3		0.2
16	897094-6410	スタッド						5		
17	897106-5490	グロープラグ	•					3		
18	897034-6333	コネクタ				L=170		1		
19	904110-8400	スタッド						1	1	
20	509300-0650	スタッド				L1=79		2		
21	894110-5590	バルブシール	•					6		
22	509605-0050	ヒータプラグ	•			PT 3/8		2		
23	897043-9332	ガスケット						1		1.5
24	894463-7840	六角ボルト				L=25		4		
25	897036-9591	六角ボルト				L=89		8		
28	897134-8270	シリンダヘッ			•			1		0.2
29	894329-5490	ベンチレータ	バルフ	Assy				1		
30	903910-4100	スクリュ						4	ļ	
35	894133-2075	オイルキャッ	フAss	y				1		
36	894123—6231	パッキン						1		0.2
37	897065-5472	パッキン						1 9		0.2
38	028080-6200	六角ボルト パイプ						1		
40	894411-5890	N1						1		
								1		
						}				
						1				
						İ		:		
ł										
										İ
								1		
									1	
İ									1	
									1	1
		1								
1	]								1	



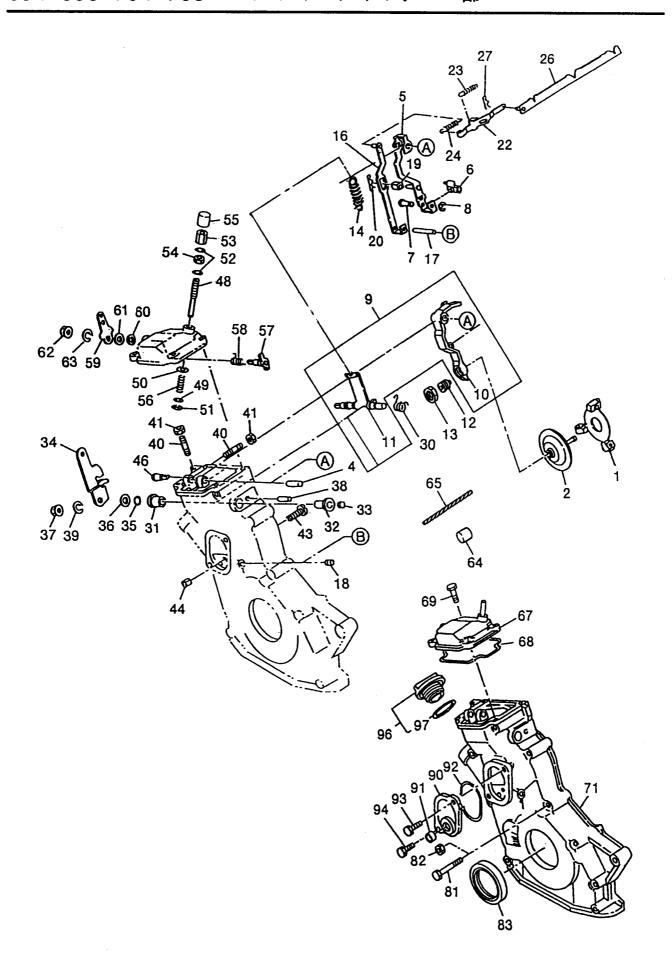
# シリンダブロック部 694 695 704 705

見出No.	部品番号	部品名称	摘	要	個数	発注単位	標準工数
2	894167-4711	六角ボルト			8		
3	894229 - 8530	シーリングカップ	D=35		4		
4	109600-0112	シーリングカップ	D=22		1		
5	509600-0130	シーリングカップ	D=12		4		
5	509600-0130	シーリングカップ(前)			1		
7	109600-0121	シーリングカップ	D=32		1	}	
8	897047-0560	ニードルベアリング			1		
9	897047-1421	スラストカムプラグ			1		
11	909664-0010	ウォータドレンプラグ	PT 1/4		1		
12	109605-0500	オイルプラグ	PT 1/8		1		
12	109605-0040	オイルプラグ	PT 1/8		1		
13	109605-0190	オイルプラグ	PT 1/4		1		
14	897106-2031	ハウジングカバー			1		
15	182410-0082	オイルプレッシャスイッチ			1		
17	091150-2060	六角ナット			2		
18	028080-6140	六角ボルト			4		
19	894343-8960	スタッド	L1=19		1		
19	904110-6160	スタッド			1	]	
20	904110-6160	スタッド			2	1	
21	894325-5950	スタッド	L1=12.5		1		
22	894456-7411	オイルフィルタ			1		0.4
23	897039-4953	リンクピン			2		
24	908160-8160	ハウジングピン			2		
25	911229-0581	オイルポンプダウエル	1		2		
26	908160-6160	リテイナピン			2		
26	9081606160	リテイナピン			3		<u> </u>
27	894126-8220	タコメータセンサ	M14		1		
28	909572-0140	プラグパッキン			1		
29	894200-8190	シリンダヘッドダウエル			2		
32	109305-0050	スタッド	L=20		6		
34	897070—1302	ソレノイドAssy			1		
36	904110-8400	スタッド	L1=40		1		l
37	904110 8600	スタッド	L1=60		1	1	İ
37	904110 8500	スタッド	L1=50		1		
38	897043-9421	オイルレベルゲージ	L=103		1		
36 44	897044-7862	リテーナ	2 100		ı î		
45	509625-0940	オイルシール			1		
47	028080-6200	六角ボルト			6	ł	
	1	ハハハルト   コネクタ			1	1	
52	511179-0520 897083-5901	コインタ			1	ŀ	
53 52	1	ホース   ホース			1		
53 54	897105—6801 509707—0051	ホース   クリップ			4	1	
54		クリッノ   シリンダブロックプレート			1		
65	897122-2850	1			3	1	1
66	028181-0200	大角ボルト 一 一 一 一 一 一 一 一 一 一 一 一 一 一 一 一 一 一 一			1		
75	028181-0120	六角ボルト			1		
76	109701—1381	クリップ			1		
77	509707-0041	<b>クリップ</b>   <b>ユ</b> ・フ			1 1		
78	002709-6000	ホース			'		1
						<u> </u>	



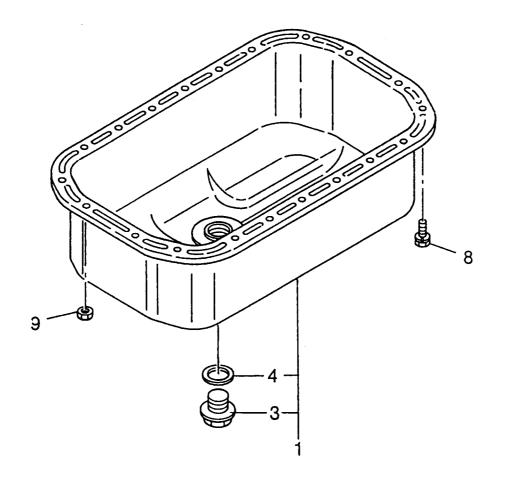
## タイミングギヤケース部 694 695 704 705

見出No.	部品番号	部品名称	摘 要	個数	発注単位	標準工数
1	897045-6175	フライウエイトAssy		1		
2	897084-9771	スリーブAssy		1		
4	908160-8500	シャフト	D=8 L=50	1		
5	897034-5945	ガイドレバーAssy		1	'	
6	897034-6382	ガバナシフタ		1		
7	908213-6250	シフタシャフト	D=6 L=25	1		
8	909185-4040	スナップリング		1		
9	897093-5491	ガバナレバーキット		1		
10	897034-6374	ガバナテンションレバー		1		
11	897034-6422	メインスプリングレバー		1		
12	897110-3370	アングルキット		1		
13	894130-4380	ホルダナット		1		
14	897076-9040	メインスプリング	3.5K	1		
16	897062-4222	フローティングレバーAssy		1		
17	908160-5450	フローティングレバーシャフト		1		
18	109605-0500	プラグ	PT 1/8	1		
19	897112-2650	ピース		1	l	
20	109747 — 0020	スプリットピン		1		
22	897034-6393	リンクプレート		1		
23	897034 - 6432	スタートスプリング		1		
	897083—7140	セットスプリング		1		
24		コントロールリンクAssy	L=198	1		
26	897106-2050	コンドロールップラAssy   スナップピン	L-130	1		
27	109747-0020	ステックピン   リターンスプリング		1		
30	897016—9400	l ·		1 1		
31	894369-5450	ブッシュ		1		
32	897038-8021	ブッシュ	D-10	1		
33	894454—6150	シーリングカップ	D=10	1		
34	897049-3280	ガバナコントロールレバー		1		
35	109623-0550	0リング		1		
36	509503-1350	スラストワッシャ		1		
37	909110-5080	ナット				
38	908160-4360	スプリングピン		1		
39	909150-5080	バネ座金		1		
40	894317—6381	セットスクリュ		2	1	
41	909110-4060	ナット		2		
43	897039-5841	フルロードセットスクリュ		1		
44	909110-4060	ナット		1		
46	515729-2391	スタートスプリングアイ		1	ł	
48	897016-4410	セットスクリュ		1		
49	909160-5040	座金		1		
50	909160-7040	座金		1		
51	909185-4030	スナップリング		1		
52	509503-1320	パッキン		2		
53	509400-0480	キャップナット		1		
54	909111-4060	六角ナット		1	1	
55	515669-0021	アイドルセットキャップ		1		
56	897016-9361	スプリング		1		
57	897016-4460	燃料カットシャフトAssy		1		
58	897039-5461	リターンスプリング		1		
59	897016-4492	レバー		1		
60	109623-0550	0リング		1		
61	509503-1350	スラストワッシャ		1		
62	909110-5080	ナット		1		
63	909150-5080	バネ座金		1		
			1	1	1	ı
64	115739-0020	リードシール		T	1	1



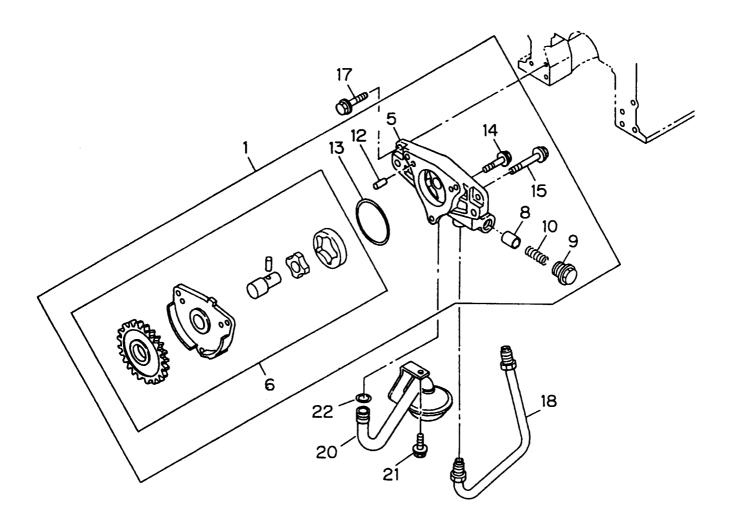
#### タイミングギヤケース部 694 695 704 705

[H]				±L.	— Т		तस	/pri to L	A6分形1T	備法ナル
見出No.	部品番号	部	品 名	·		摘	要	個数	発注単位	標準工数
65	981325—4460	ワイヤ	tario de la cale	tš Aggr				1		
67 68	897102—5141 897064—6881	コントロール   パッキン	レハーカ	/\-Assy				1 1		
69	028080-6200	六角ボルト						4		
71	897085—1331	タイミングギ	ヤケース					1		2.5
81	028080-8800	六角ボルト						2		
81	028090-8600	六角ボルト						6		
82	091150-2080	六角ナット						2		
83	509625-0790	オイルシール	•					1		2.6
90	897039-2644	カバー	<u>م</u>		_			1		
91	511129-0060	シーリングカ	ップ		1	D=16		1		
92	909561-2530	0リング						1 1		
93 94	028080-6140 897072-8300	六角ボルト 六角ボルト				L=16		1		
96	894425—6852	オイルキャッ	J Acev		1	L—10		1		
97	894123 6231	パッキン	/ 1133y					1		
"	034120 0201							_		
					:					
<u> </u>										
					į			1		
					]				1	
					1				]	
								•		
	l	L							I	l



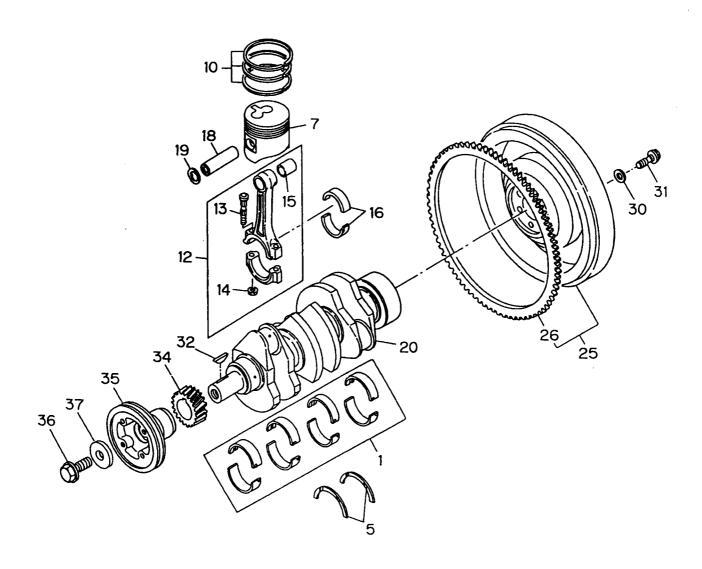
## オイルパン部 694 695 704 705

見出No.	部品番号	部	品	名	称	摘	要	個数	発注単位	標準工数
1 3 4 8 9	897043—9362 909662—0120 109623—0570 028080—6140 091150—2060	オイルパンA プラグ Oリング 六角ボルト 六角ナット	ssy					1 1 1 16 2		0.8
										·
					:					



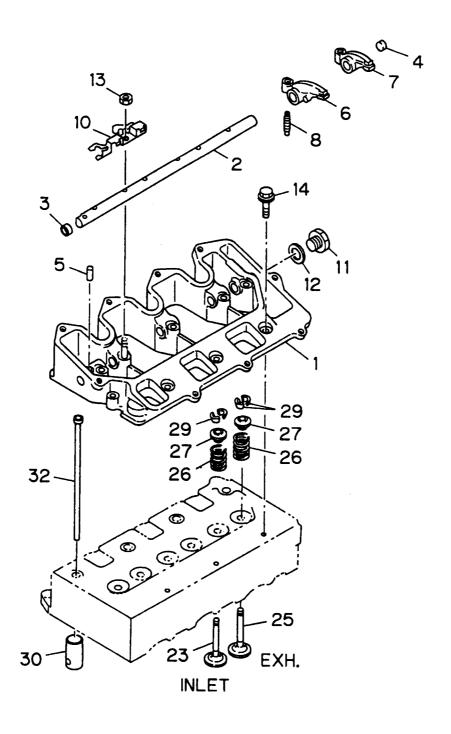
## オイルポンプ部 694 695 704 705

見出No.	部品番号	部	品	名	称	摘	要	個数	発注単位	標準工数
1	897048-8093	オイルポンフ	°Assy					1		2.0
5	897048-8103	オイルポンフ						1		
6	897044—8132 894235—5671	オイルポンフレリーフバル		ssy				1 1		
8 9	894104—6150	プラグ プラグ	/ )					1		
10	897113—3320	スプリング						1		
12	908160-6160	ピン						2		
13	897109-6790	Oリング						1		
14	028080-6300	六角ボルト						2		
15	028080-6500	六角ボルト						1		
17 18	028080-8300 897044-8430	六角ボルト パイプ						4 1		0.1
20	897043 — 9410	ストレーナA	SSV					1		0.1
21	028080-8160	六角ボルト	503					1		0.1
22	109623-4960	Oリング				ID=13.8		1		,
1										
									1	
		]								
									ŀ	
										:



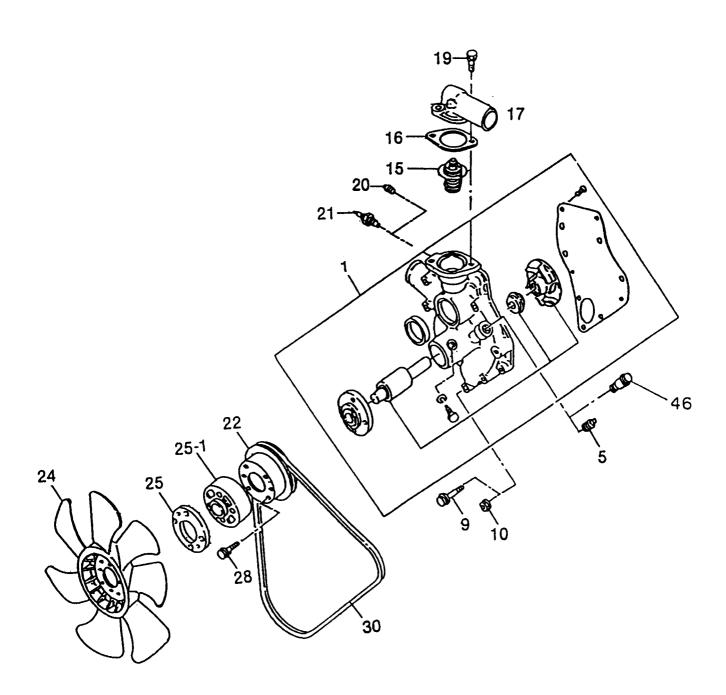
# ピストン・クランクシャフト&フライホイル部 694 695 704 705

見出No.	部品番号	部品名称	摘要	個数	発注単位	標準工数
1	897039-5820	メタルキット		1		
5	511599-0023	スラストメタル		2 3		
7	897034-5740	ピストン		3		3.4
10	897113-7620	リングセット		3		3.4
12	897020-0670 894107-5501	コンロッドAssy ボルト		6		0.0
13 14	894240—9020	ナット		6		
15	894137—5220	ブッシュ		3		
16	512271-0141	メタルセット		3	ł	
18	894401-7510	ピストンピン		3	1	
19	894401-7501	スナップリング		6		
20	897122-2860	クランクシャフト		1		
25	897091-4101	フライホイルAssy		1		0.5
26	894419-6020	リングギヤ	Z=108	1		0.3
30	897023-2680	座金		6	}	
31	894133-3281	六角ボルト		6		
32	894201-6410	半月キー		1		0.0
34	897034-5920	クランクシャフトギヤ	Z=37	1		2.6
35	897109—3721	プーリ	D=115	1 1		0.3
36	894386-0790	ボルト		1		]
37	894134-7920	座金		1		
1						
					•	'
		İ				
					1	
				E		
				İ		
						1
					1	1
			ļ			
1						
						Ì
						1
1	1					
					1	
1					1	
					İ	
						<u></u>



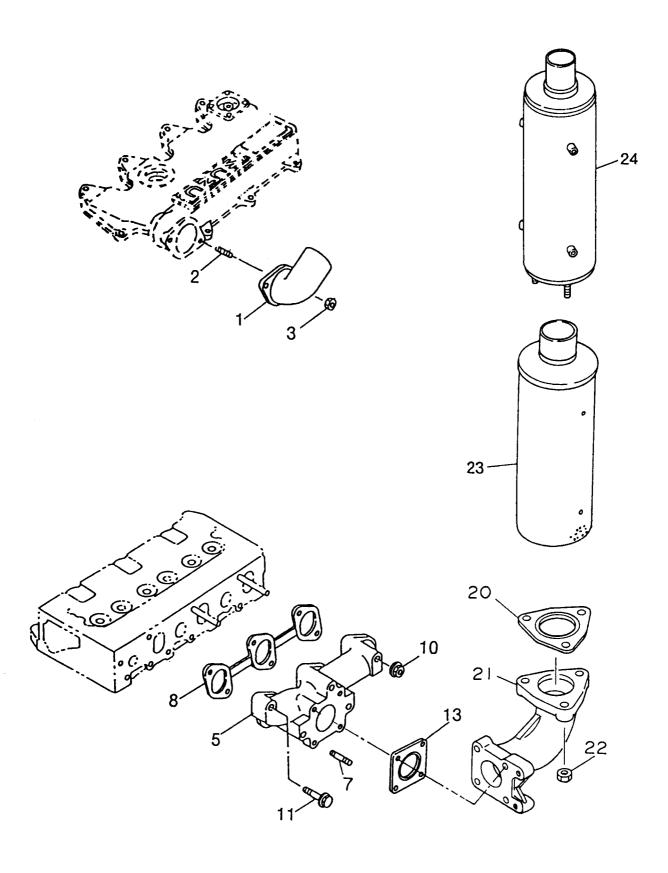
# バルブメカニズム部 694 695 704 705

		<b>,</b> ,							,	
見出No.	部品番号	部	品	名	称	摘	要	個数	発注単位	標準工数
1	897131-2450	ブラケット						1		
2	897066-8721	シャフト						1		0.8
3	911129-0830	シーリング	カップ			D=12		1		
4	897039-5260	シーリング				D=8		1		
5	908160-5160	ピン						1		
6	897116-4480	ロッカアーム	4					3		0.8
7	897116-4500	ロッカアーム						3		0.8
8	897010-4850	アジャスタン		1				6		0.0
10	897069-8871	ロッカスプリ		_				3		
11	999202-3140	プラグ	,					1		
12	909571-4140	パッキン						1		
13	091150-2060	六角ナット						5		
14	028080-6250	六角ボルト						4	ļ	
23	897102-1240	吸気バルブ						3		
25	897034-6283	排気バルブ						3		
26	897034-6291	バルブスプリ	1ンゲ					6		
27	894251—0311	バルブシー						6	1	
29	894239—5010	スプリット:						12		
30	897124-3690	ペクッケー/   タペット	4 )					6		2.0
32	897066—8691	プッシュロ、	u K					6		0.9
32	0970000091	1 7 9 2 3 6 .	<i>)</i> 1					"		0.9
1 1						1				
1										
									!	
									,	
1										
		1								
		1								
								1		
		1								
1										
]								-		
		L								٠



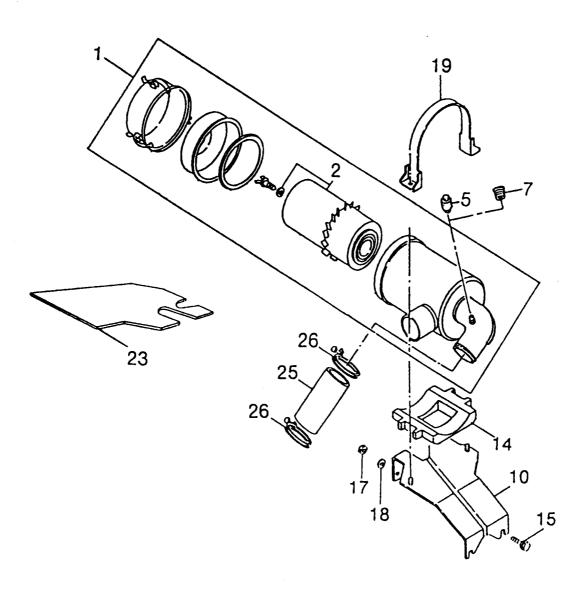
## ウォータポンプ部 694 695 704 705

見出No.	部品番号		品名	称	摘	要	個数	発注単位	
1	897069-8821	ウォータポンプ	°Assy				1		0.5
5	509605-0050	ヒータプラグ			PT 3/8		1		
9	028080 - 8450	六角ボルト			L=45		1		
9	028090 - 8600	六角ボルト			L=60		2		
9	028080 - 8400	六角ボルト			L=40		2		
10	091150 - 2080	六角ナット					2		
15	894325-5131	サーモスタット	<b>\</b>				1		
16	894325-9561	パッキン					1		
17	897104-7500	排水パイプ					1		0.5
19	028080 - 8200	六角ボルト					1		
19	028080 - 8400	六角ボルト					1		
20	109605-0500	プラグ			PT 1/8		1		
21	582450-0200	ヒートスイッラ	<del>f</del>		3/8 101DG	、A1P	1		ł
22	897074-7120	プーリ			D=116		1		
24	897039-6510	ファンAssy			D=360		1		0.3
25	897063-4001	スペーサ			T=4.5		1		
25-1	913642-0780	スペーサ			T=32		1		
27	028080-8500	六角ボルト			1		4		
28	020800-6120	六角ボルト					2		
30	897068-7980	ファンベルト			L=836		1		0.1
	-								
					İ				
							1	1	İ
							1		
					ļ				
					1				
1					ļ				
ļ									
									İ
1					1				
		}						1	
									]
1									
1					1				
		1			1				
1									
					1				
]		1							
		1					1		
							1		
		1					1		
							1		
1		<u> </u>							



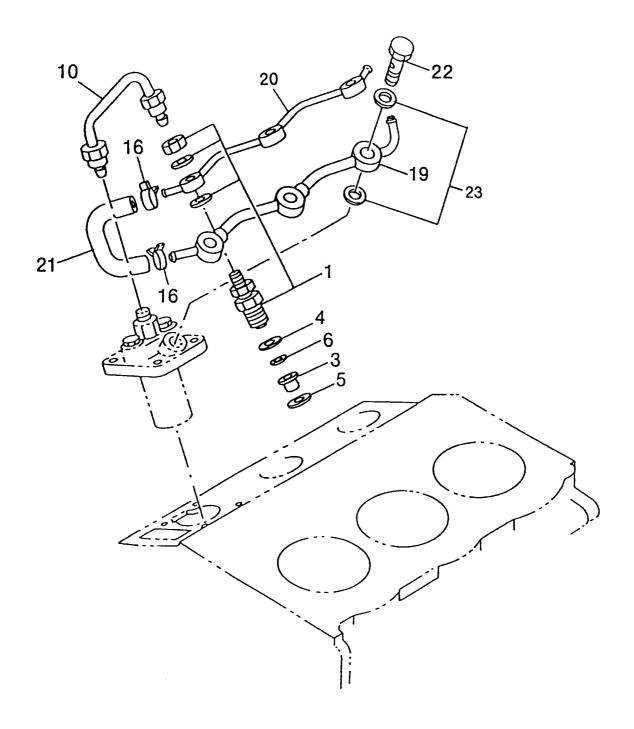
#### エアインテーク&エキゾースト部 694 695 704 705

· · · · · · · · · · · · · · · · · · ·		1						·	,	
見出No.	部品番号	l	品 名	林		摘	要	個数	発注単位	標準工数
1	897041-7211	吸気パイプ				·		1		
2	904110-6160	スタッド						2		
3	091150 - 2060	六角ナット						2		
5	897034-5881	エキゾーストマ	アニホーノ	レド				1		0.6
7	904110-8280	スタッド						4		
8	897037-8622	ガスケット			1			1		
10	091150 - 2080	六角ナット						2		
11	028080 - 8400	六角ボルト						2		
11	028080 - 8700	六角ボルト						2		
13	897111-4490	ガスケット						2 2 1		
20	914145-0760	ガスケット						2		
21	897109-6742	エキゾーストノ	パイプ							
23	897107-7140	マフラAssy						1		0.5
24	894402-1650	マフラカバー						1		0.3
								i		
ĺ										
										•
					!					
		•						ŀ		
					i					
					l					
j					[					
		l .			1					
									j	
								1	1	
					İ					
					j					
									1	
								1		
								1	1	



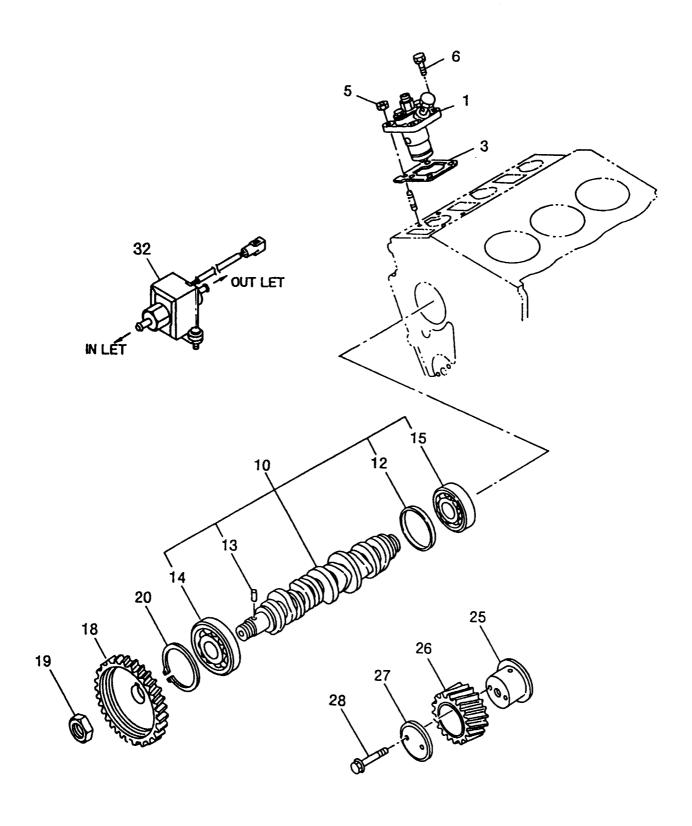
## エアクリーナ部 694 695 704 705

<b>В</b> ШМ.	部品番号	部品	名	称		要	個数	発注単位	標準工数
見出No. 1	897042-0260	エアクリーナAssy		AN	3/44	~	1	7011TIL	0.2
$\begin{bmatrix} & 1 \\ 2 & \end{bmatrix}$	897042-0200	エレメントキット					1		0.1
7	894436-0760	プラグ					1		
10	897131-2510	ブラケットAssy					1		0.3
14	897041-7190	クッション					1		
15	028080-8160	六角ボルト					2		
17	091150-2080	六角ナット		1			2 2		
18	909164-5080	平座金					1		
19	897041—7170 897094—4641	バンド インシュレータ					1		
23 25	897041—7870	吸気ホース					1		0.3
26	909915-4121	クリップ					2		
	000010 1121								
,				i				ļ	
İ									
							ĺ		
								}	
									}
									İ
	;								
								ļ	}
							1		
							İ		
ı									İ
			•						}
									ļ
								1	
1									
1									
1	1	1			I		1	11	I



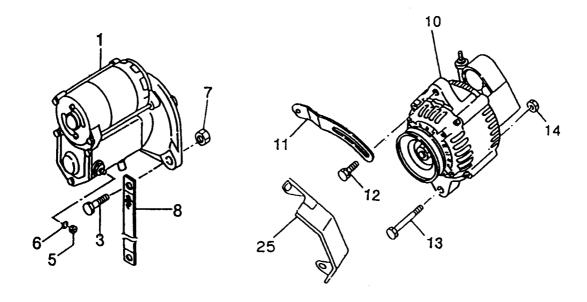
#### フューエルパイプ部 694 695 704 705

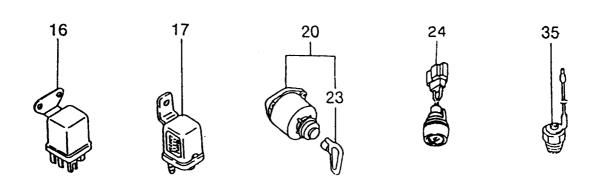
見出No.	部品番号	部	品	名	<del></del>	摘	要	個数	発注単位	標準工数
1	897079—9760	ノズルAssy						3		
3	894106-0551	ヒートシール	ド					3		
4	894257-5920	ガスケット	•					3		
5	894257-5930	ガスケット						3		
6	894106-0403	コルゲーテッ	ドワ・	ッシャ				3		
10	897034-6241	インジェクシ			Assy			3		0.1
16	509707-0051	クリップ			•			2 1		
19	897135-8040	フューエルバ	パイプA	Assy				1		
20	897034 - 6261	フューエルバ	パイプタ	Assy				1		
21	897040-8090	フューエルホ	ース					1		
22	894379-6880	ボルト						3		
23	894144-5880	ガスケット						6		
1										
<u> </u>										
ŀ										
									1	
									1	
						1				
								1	]	
								[		
		1						1		
									1	

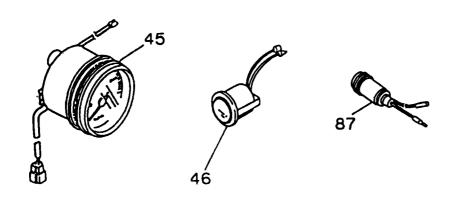


#### インジェクションポンプ・カムシャフト&アイドルギヤ部 694 695 704 705

出No.	部品番号	部品	名	称	摘	要	個数	発注単位	
1	897034-5915	インジェクショ	ンポンフ	? Assy			3		1.0
3	897034-6152	シム			T = 0.2		1	ļ	
3	897034-6162	シム			T = 0.3		1		
3	897034-6172	シム			T = 0.4	(OR)	1		
3	897034-6182	シム			T = 0.5	(OR)	1		
3	897034-6192	シム			T = 0.6	(OR)	1		
3	897034-6202	シム			T = 0.7		1		
3	897034-6212	シム			T = 0.8		1	ļ	
3	897034 - 6222	シム			T=1.0		1		l
3	897034 - 6232	シム			T=1.2		1		
		ンム   六角ナット			1 1.2	(010)	6		1
5	091150-2080						6		
6	028080-8200	六角ボルト					1	ŀ	6.0
10	897062-1401	カムシャフト					1	•	0.0
12	897062-0480	ウエアリング	_				1		
13	909878-6260	カムシャフトピ					1		۱
14	900090-6100	ボールベアリン					1		7.4
15	900090-6570	ボールベアリン					1		7.4
18	897102-2880	インジェクショ	ンポンフ	プギヤ	Z=74		1		2.7
19	509400-0530	六角ナット					1		
20	909180-1620	スナップリング					1		
25	897129-7800	アイドルギヤシ	ャフト				1		
26	897129 - 7820	アイドルギヤ	•		Z=44		1		0.1
27	512535-0051	カラー					1		
		六角ボルト					2		1
28	028090-8450	ハ <b>角</b> ホルト   フューエルポン	7° 1 0000				1		
32	894241-1792	ノューエルホン	/ ASSY				1		

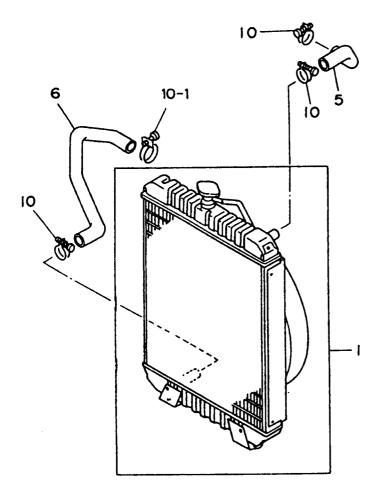


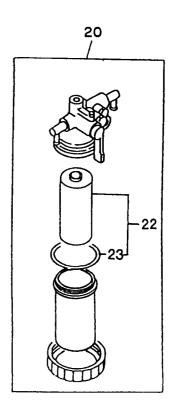




### 電装部 694 695 704 705

見出No.	部品番号	部 品 名	称	摘  要	個数	発注単位	標準工数
1	897048-9650	スタータAssy			1		0.4
3	028681 - 2350	六角ボルト			2		
5	909111-4080	六角ナット			1		
6	909150-5080	バネ座金			1		
7	091150-2120	六角ナット			2		
8	982931-5110	ケーブルAssy			1		٥٥
10	897048-9700	ジュネレータAssy プレート			1 1		0.5
11 12	513674-1040 028080-8200	フレート   六角ボルト			1		
13	028080 8200	六角ボルト			1		
14	091150-2100	六角ナット			1		
15	897040-5010	グロープラグタイマ		Q0S-3 12V	1		0.1
16	894248-1610	グロープラグリレー			1		0.1
17	582550-0290	スタータリレー			1		0.1
20	897044-4180	スタータスイッチAssy			1		0.5
23	182316-0070	キー			1		
24	582250-0082	グローインジケータ					
35	897063-3010	サーモセンサ			1		
45	583120-1402	タコメータ			1		0.3
46	183190-0600	アワメータAssy			1 3		0.3 0.2
87	982650-0531	パイロットランプ(赤)			3		0.2
					ŀ	ļ	
				i .			
	:						
					]		
						ļ	
1							
							1
					:		
						1	
							[
						[	
					<u> </u>	<u> </u>	<u> </u>





#### 燃料フィルタ&ラジエータ部 694 695 704 705

	番号部	品 名	称	摘	要	個数	発注単位	標準工数
L	<u>番 写</u>		TVIV	1(1)	女	1回致	<b>元</b>	<b>2.0</b>
	)8541   フラエータ )7190   ホース	ASSY				1		0.2
	)-8521 ホース					1		0.3
	5-0421 ホースバン	<b>、ド</b>				3		
	5-2811 ホースバン					1		
	-1891   燃料フィル					1		0.5
22   897071	.ー3480   エレメント	•				1	:	
23   894155	5-1830 O リング					1		
]								
			:					
								1
				1:				
							1	
							1	
							1	

good new days



総発売元

# 株式会社ヤナセ

〒105-8575 東京都港区芝浦1-6-38 TEL.(03)3452 - 4311(大代表)

製造元 石狩造機株式会社